Cooperativa de Caficultores de Manizales

TODOS SOMOS PARTE

51 ASAMBLEA GENERAL

ORDINARIA DE DELEGADOS

Marzo 26 2025

Palestina, Caldas

Himno Internacional del Cooperativismo

Marchamos todos unidos, hacia la vida y la patria,
escoltados por el sol, el trabajo y la esperanza.
Marchamos todos unidos, hacia la vida y la patria,
escoltados por el sol, el trabajo y la esperanza. (bis)

Nuestra luz cooperativa ilumina nuestra marcha,
los senderos de la tierra y los caminos del alma
nos alimenta el pasado y el presente nos levanta
y el porvenir nos espera en el tiempo y la distancia.

Marchamos todos unidos... (Coro)

Congregados por el pan y agrupados por el alba
luchamos por la blancura de la paloma más blanca,
somos pueblo que conquista la libertad con el arma
del trabajo que redime y madura nuestra causa.

Marchamos todos unidos... Coro

Autor: Carlos Castro Saavedra

Compositor: Carlos Vieco

51

ASAMBLEA GENERAL

ORDINARIA DE DELEGADOS

Centro vacacional

CONFA

Marzo

26

2025

Santágueda, Palestina

REQUISITOS PARA INGRESAR A LA COOPERATIVA

- Tener cédula cafetera, tarjeta cafetera o carné gremial vigentes.
- Visita del promotor de la Cooperativa a la finca del caficultor para evidenciar el cumplimiento mínimo de criterios de las diferentes Certificadoras.
- Certificado del Comité de Cafeteros, donde conste el área total y área sembrada en café de la finca (SICA), la cual no podrá ser de más de 30 Hectáreas.
- Fotocopia de la cédula de ciudadanía del solicitante y su cónyuge.
- Cancelar los aportes de ingreso (Ahorro)
- Vender café a la Cooperativa
- Diligenciar la solicitud de ingreso a la Cooperativa.

SERVICIOS Y BENEFICIOS QUE OFRECE LA COOPERATIVA

- Comercialización de café mediante los diferentes programas
- Auxilio por muerte del asociado hábil
- Auxilio por muerte del cónyuge del asociado hábil
- Créditos en diferentes líneas
- Anticipos en diferentes líneas
- Programa BIVE – Descuentos especiales en consultas con especialistas y exámenes de laboratorio e imágenes diagnósticas (radiografías y ecografías)
- Plan exequial grupo institucional para el asociado y beneficiarios
- Programas de impacto comunitario
- Programas de apoyo a la productividad y calidad del café
- Programas de educación
- Recreación para el asociado y su familia
- Jornadas veterinarias
- Programas de salud
- Acompañamiento de los promotores en manejo ambiental, implementación y seguimiento de su finca

PROGRAMAS DE CAFÉS SOSTENIBLES
Comercio Justo (FAIRTRADE), C.A.F.E. Practices, Rainforest Alliance, IMPACT y 4C

Características de calidad

- Humedad del café entre el 10% y el 12%
- Factor de rendimiento dependiente del programa de sostenibilidad.
- Taza limpia.

Ventajas

- De acuerdo con las condiciones del mercado, el caficultor accede a sobreprecios dirigidos a cada programa

- Estos programas solamente aplican para los caficultores que cumplan con los diferentes códigos de conducta de los sellos y que se encuentren en los listados autorizados

Café en consignación con anticipo

- **Dirigido a:** Asociados y No Asociados.
- **Tiempo de liquidación:** Hasta 120 días calendario.
- **Anticipo:** Hasta el 50% del valor del café al precio vigente, el día de la entrega.
- **Interés**:
  - Asociados: 1% mensual del valor anticipado.
  - No Asociados: 2% mensual del valor anticipado.
  Si el día 120 el caficultor no ha liquidado el café, éste será pagado al precio vigente ese día en la tarde.
- **Pasos:**
  El caficultor entrega el café, establece un precio deseado y accede al anticipo.
- **Ventajas:**
  * Liquidez.
  * Posibilidad de obtener mejores precios según el comportamiento del mercado durante el tiempo pactado, es decir, hasta 120 días.

Café en consignación sin anticipo

- **Dirigido a:** Asociados y No Asociados.
- **Tiempo de liquidación:** Hasta 120 días calendario.
- **Pasos:**
  - El caficultor entrega el café y establece un precio deseado
- **Ventaja:**
  Posibilidad de obtener mejores precios según el comportamiento del mercado durante el tiempo pactado, es decir, hasta 120 días.

  Si el día 120 el caficultor no ha liquidado el café, este será pagado al precio vigente ese día en la tarde

Futuritos

- **Dirigido a:** Asociados Hábiles
- **Pasos:**
  - El caficultor realiza una oferta donde establece un volumen de café al precio base vigente el día de la oferta.
  - El caficultor tiene un tiempo de 15 días para la entrega del volumen de café ofertado
  - Para liquidar el café, se parte del factor de rendimiento base vigente.
  - El café se liquida el día que es recibido en el C.A.C al precio pactado.
  - Si el caficultor incumple el contrato tiene una multa equivalente al 50% del precio global base de liquidación

Futuritos con anticipo

- **Dirigido a:** Asociados Hábiles
- **Pasos:** Los pasos y condiciones son las mismas que se aplican al Futurito, en este esquema, la diferencia es que, al caficultor se le puede anticipar hasta el 100% de sus aportes o hasta el 90% del valor de la oferta.

Venta de café a futuro

- **Dirigido a:** Asociados hábiles
- **Requisitos:**
  - Hacer una oferta de venta de café en el C.A.C.
  - Para liquidar el café, se parte del factor de rendimiento vigente al momento de la expedición de la orden de compra.

  Pasos:
  - Diligenciar la oferta de venta de café donde se anuncia:

  1. La cantidad de café que se va a vender. Cantidad mínima: 200 Kg C.P.S.
  2. Cuándo se va a entregar.
  3. Precio base deseado.

  * La venta del café se confirma cuando las condiciones del mercado internacional se ajustan a su oferta (dólar y bolsa de Nueva York).
  * La oferta es válida hasta un día antes del mes de entrega establecido por el caficultor en la oferta realizada.
  * La oferta se puede cambiar o anular siempre y cuando la Cooperativa no haya confirmado la compra de su café.

Compra de pasilla

- Dirigido a: Asociados y No Asociados.
- Ventajas: Facilita al caficultor la entrega del café y la pasilla en un mismo punto de compra.

  La Cooperativa de Caficultores de Manizales entra a regular el precio de compra de la pasilla.

LINEAS DE ANTICIPOS: (Venta de café a futuro con pago anticipado en fertilizante y agroquímicos) FERTICAFÉ Y/O FERTICOOP

*Monto hasta 5 veces el valor de los aportes.
*Plazo máximo: 8 meses
*Fácil acceso

Requisitos:
*Ser asociado
*Si tiene obligaciones pendientes, se descontarán del cupo otorgado.
*No presentar mora al momento de la validación en centrales de riesgo.
*Los asociados inhábiles tendrán como cupo máximo el 90% de sus aportes sociales.

- **Aplican términos y condiciones**

Nota: Las condiciones aquí presentadas podrán ser modificadas de acuerdo a decisiones de la Asamblea o del Consejo de Administración.

LINEAS DE CRÉDITOS:

CREDITO DE SOLIDARIDAD Y/O EXÁMENES DE INVALIDEZ
*Monto hasta 1.2 SMMLV (Sin garantía) o hasta el 90% de los aportes.
*Plazo máximo: 18 meses
*Tasa de interés vigente: 0.25%
*Crédito de fácil acceso

CREDITO PARA MEJORA ECONÓMICA DE LOS ASOCIADOS (MEA)
*Monto hasta el 90% de los aportes.
*Plazo máximo: 24 meses
*Tasa de interés vigente: 1%
*Crédito de fácil acceso

Requisitos:
*Ser asociado
*Si tiene obligaciones pendientes, se descontarán del cupo del crédito otorgado.
*No presentar mora al momento de la validación en centrales de riesgo.
*Los asociados inhábiles tendrán como cupo máximo el 90% de sus aportes sociales.

- **Aplican términos y condiciones**

Nota: Las condiciones aquí presentadas podrán ser modificadas de acuerdo a decisiones de la Asamblea o del Consejo de Administración.

OTRAS LINEAS DE NEGOCIO

- Venta de fertilizantes

- Venta de Café tostado y Molido en la marca Café la loma en sus diferentes presentaciones:

Supremo
Selección
Mujer caficultora
Tradición
Clásico

- Tienda Café La Loma

DIRECTIVOS PERIODO 2023 - 2027
CONSEJO DE ADMINISTRACIÓN

PRINCIPALES
GERARDO JIMÉNEZ DUQUE
GLORIA ELENA AGUDELO MONTOYA
JORGE IVÁN MEJÍA ÁLVAREZ
RUBÉN MEJÍA GÓMEZ
JOSÉ LIBARDO GÓMEZ ARIAS
VIRGILIO LÓPEZ LÓPEZ
RAMÓN ORLANDO HINCAPIÉ CARDONA
JESÚS MARÍA BUITRAGO ARIAS

SUPLENTES
GERMÁN BOTERO MUÑOZ
EDUARDO ARANGO MEJÍA
MARTHA ISABEL CÁRDENAS BURITICÁ
FELIPE RIVAS MONTOYA
GILBERTO CASTAÑO TANGARIFE
OSCAR ARIAS FRANCO
HUGO SUÁREZ PATIÑO
JOHANY GARCÍA CLAVIJO.

JUNTA DE VIGILANCIA

PRINCIPALES
JOSÉ OTAÍN RESTREPO PEREZ
PEDRO MARÍA CRISANTO HERRERA
GUILLERMO LEÓN HURTADO GIRALDO

SUPLENTES
CARLOS ALBERTO JARAMILLO CASTRO
DIDIER CEIR ÁLVAREZ LÓPEZ
LUIS ALBEIRO QUINTERO LOAIZA

COMITÉ DE EDUCACIÓN
MARIA MERCEDES CUARTAS DE MEJIA
JAIME DE JESÚS GARCÍA GARCÍA
DANIEL ARBELAEZ BERMUDEZ
HUGO CARDONA LÓPEZ
CONRADO ARISTIZABAL MONTOYA
DORALICE MOLANO MOLANO

COMITÉ DE SOLIDARIDAD
MARIA AMPARO JARAMILLO TRUJILLO
DORALICE GARCIA ARISTIZABAL
ALBEIRO DUQUE ARROYAVE
GILBERTO CASTAÑO TANGARIFE
LUIS GILDARDO TRUJILLO QUINTERO

COMISIÓN DE SOBRANTES Y FALTANTES
RUBÉN MEJÍA GÓMEZ
GUILLERMO LEÓN HURTADO GIRALDO
JOSE OTAÍN RESTREPO PÉREZ (INVITADO)

COMITÉ DE CRÉDITO Y CARTERA
FELIPE RIVAS MONTOYA
MARTHA ISABEL CÁRDENAS BURITICÁ
GLORIA ELENA AGUDELO MONTOYA

COMISIÓN DE INGRESOS, RETIROS Y TRASLADOS DE ASOCIADOS
GERARDO JIMÉNEZ DUQUE
CARLOS ALBEIRO RAMIREZ PATIÑO
MARTHA ISABEL CÁRDENAS BURITICÁ

COMITÉ DE APELACIONES
ROBERTO MEJÌA ARANGO
CARMENZA RAMIREZ GARZÒN
LUZ MARINA SALGADO CARDONA

GERENTE
CARLOS ANDRÉS JARAMILLO ROZO

REVISORÍA FISCAL
AUDITORIAS Y CONSULTORÍAS SAS

COMITÉS ASESORES DE ADMINISTRACIÓN

MIEMBRO COMITÉ ASESOR	INVITADO ESPECIAL
ARAUCA	
FRANCISCO ÁNGEL JARAMILLO MENDOZA	MILCIADES RAMOS LONDOÑO
GILDARDO DE JESÚS LONDOÑO BLANDÓN	WILMAR RESTREPO VÉLEZ
CARLOS ALBERTO JARAMILLO CASTRO	
NEIRA	
MARÍA AMPARO JARAMILLO TRUJILLO	GLORIA INÉS PINILLA ESPITIA
RAMIRO DE JESÚS MURILLO TABARES	MARÍA LUCERO ARROYAVE GARCÍA
LUIS ENRIQUE HOLGUÍN CÁRDENAS	
PALESTINA	
LUZ MARINA RAMÍREZ ARIAS	ANGÉLICA MARÍA ESCOBAR VALENCIA
NOHEMY MAGDALENA ORTIZ ISAZA	ANDRÉS FELIPE BOTERO RUEDA
GLORIA YANETH VARGAS ARANGO	
CHINCHINÁ	
MAGOLA RAMIREZ FLOREZ	MARÍA LUCILA LÓPEZ BEDOYA
CARLOS ALBEIRO RAMÍREZ PATIÑO	AVIER CARDONA OROZCO
ROBERTO MEJÍA ARANGO	
LIBORIO	
ALONSO GALLEGO OSORIO	JOSÉ FERNANDO HURTADO BOTERO
JULIO ERNESTO VARGAS ARIAS	ROSAURA URIBE DE OSORIO
LUZ MARINA SALGADO CARDONA	
MONTEBONITO	
HERNÁN DARÍO GÓMEZ VALENCIA	HENRY WILSON GÓMEZ CASTAÑO
JESÚS ANTONIO DUQUE DUQUE	LUZ ADRIANA DUQUE GIRALDO
FERNANDO ANTONIO GONZÁLEZ ROMÁN	
FLORENCIA	
EDUARDO ARIAS HENAO	MARCO AURELIO ARANGO LOAIZA
LUZ CENAIDA HENAO MURILLO	MARIA YOLANDA OSPINA CEBALLOS
HIPÓLITO MORALES ACOSTA	

ARBOLEDA

MARINO MORALES HURTADO
JOSÉ NOÉ GONZÁLEZ SARAZA
LUIS ALBEIRO QUINTERO LOAIZA
GERARDO MARÍN MUÑOZ
JUAN CAMILO GIRALDO VALENCIA

SAMANÁ

LUIS FERNANDO BEDOYA JARAMILLO
GERARDO DE JESÚS PÉREZ CARVAJAL
LUIS BARSABAS QUICENO CARDONA
DORALICE MOLANO MOLANO
JOSÉ IVÁN OSORIO OBANDO

MARQUETALIA

LUIS GILDARDO TRUJILLO QUINTERO
CONRADO DE JESÚS LÓPEZ QUINTERO
JOSÉ NOHELIO GIL LÓPEZ
ORFILIA OSORIO RAMIREZ

PENSILVANIA

ELÍAS JOSÉ ARIAS ARISTIZÁBAL
CLARA ROSA OSPINA GÓMEZ
HUGO CARDONA LÓPEZ
GENIS JULIÁN HENAO MARÍN
LUIS ALBERTO RAMÍREZ

BOLIVIA

WILLIAM RÍOS PINEDA
GLORIA ESPERANZA JIMÉNEZ VÁSQUEZ
VIRGILIO DE JESÚS JIMÉNEZ QUINTERO
ALONSO VÉLEZ ÁLVAREZ
JOSÉ FIDEL ARIAS BUITRAGO

MANZANARES

LUIS MARINO VILLARRAGA ARANGO
EDILBERTO GALLO GAVIRIA
FARLEY MONTOYA PALACIO
LORENA MARCELA LÓPEZ LÓPEZ

SAN DANIEL

DAIRO DE JESÚS RÍOS ARIAS
FERNANDO GARCÍA ZAPATA
DIEGO HUMBERTO HENAO JARAMILLO
HERNÁN MORALES ARROYAVE
RODRIGO PÉREZ OSPINA

DELEGADOS PERIODO 2023 – 2027

DELEGADOS PRINCIPALES	DELEGADOS SUPLENTES

MANIZALES

GERARDO JIMÉNEZ DUQUE	CLAUDIO JAVIER CAICEDO
JULIO ERNESTO VARGAS ARIAS	WILMAR ANTONIO TABARES VARGAS
ALBEIRO DUQUE ARROYAVE	
LUZ MARINA SALGADO CARDONA	
JOSÉ HORACIO MONTOYA MONTOYA	
ALONSO GALLEGO OSORIO	

NEIRA

MARIA AMPARO JARAMILLO TRUJILLO	MARIA LUCERO ARROYAVE GARCÍA
GLORIA ELENA AGUDELO MONTOYA	JHON FERNANDO VALENCIA CORREA
LUIS ENRIQUE HOLGUÍN CÁRDENAS	
RAMIRO DE JESÚS MURILLO TABARES	
JOSÉ OSCAR CORREA RENDÓN	

PALESTINA

ANGÉLICA MARÍA ESCOBAR VALENCIA	GLORIA AMPARO QUIÑONES LARGO
JORGE IVÁN MEJÍA ÁLVAREZ	GABRIEL GONZÁLEZ GONZÁLEZ

ARAUCA

CARLOS ALBERTO JARAMILLO CASTRO	WILMAR RESTREPO VÉLEZ
	FRANCISCO ÁNGEL JARAMILLO MENDOZA

CHINCHINÁ

FELIPE RIVAS MONTOYA	ÁLVARO FERNANDO BARBOSA MESA
RUBÉN MEJÍA GÓMEZ	IVÁN GIRALDO ARIAS
ROBERTO MEJÍA ARANGO	

MANZANARES

CELIO ARISTIZABAL MEJÍA	MIGUEL ÁNGEL HENAO GIRALDO
JOSÉ LIBARDO GÓMEZ ARIAS	MARIA AMPARO LÓPEZ LÓPEZ
GILBERTO CASTAÑO TANGARIFE	
DANIEL ARBELÁEZ BERMÚDEZ	
EDILBERTO GALLO GAVIRIA	
CONRADO ARISTIZÁBAL MONTOYA	

Cooperativa de Caficultores de Manizales | TODOS SOMOS PARTE

MONTEBONITO

GUILLERMO LEÓN HURTADO GIRALDO
YENI LORENA JARAMILLO MONTES
JOSÉ ANTONIO CORTÉS MUÑOZ
NORIEL GIRALDO VILLA

PENSILVANIA

PEDRO MARÍA CRISANTO HERRERA CARDONA
HUGO CARDONA LOPEZ
MARINO RINCÓN CORTÉS
FERNANDO GARCÍA ZAPATA
OSCAR ARIAS FRANCO
DAIRO DE JESÚS RÍOS ARIAS
HERNANDO DUQUE HERRERA
JOSÉ BIANEY ARIAS BEDOYA

BOLIVIA

VIRGILIO LÓPEZ LÓPEZ
VIRGILIO DE JESÚS JIMÉNEZ QUINTERO
CARMENZA RAMÍREZ GARZÓN
ROGELIO CARDONA CARDONA
JOHN ALBERTO FLÓREZ RAMÍREZ
WILLIAM RÍOS PINEDA
OLGA LUCÍA LÓPEZ GUTIÉRREZ
ALONSO VÉLEZ ÁLVAREZ

ARBOLEDA

LUIS ALBEIRO QUINTERO LOAIZA
ABSALÓN OSPINA BUITRAGO
MELVA VARGAS RAMÍREZ
MIGUEL ÁNGEL GIRALDO OSORIO

MARQUETALIA

HUGO SUÁREZ PATIÑO
ALQUIBAR CASTAÑO ARBOLEDA
RAMÓN ORLANDO HINCAPIÉ CARDONA
JAIME DE JESÚS GARCÍA GARCÍA
JOSÉ DUVÁN CASTRILLON RAMÍREZ
SONIA PARRA POVEDA
JORGE WILLIAM LÓPEZ ARBOLEDA
JOSÉ ALBEIRO MEJÍA MONTES

SAMANÁ

JESÚS MARÍA BUITRAGO ARIAS
MILTON MARINO GARCÍA RODRÍGUEZ
UBER HOYOS HINCAPIÉ
MARINO GIRALDO JARAMILLO
JOHANY GARCÍA CLAVIJO
JESÚS ELÍAS QUICENO RESTREPO

FLORENCIA

DIDIER CEIR ÁLVAREZ LÓPEZ
EDUARDO ARIAS HENAO
UBÍES DE JESUS OTÁLVARO
MARÍA YOLANDA OSPINA CEBALLOS

Cooperativa de Caficultores de Manizales | TODOS SOMOS PARTE

CONSTANCIA DE APROBACION DEL ACTA
DE LA QUINCUAGÉSIMA
ASAMBLEA GENERAL ORDINARIA DE DELEGADOS
DE LA COOPERATIVA DE CAFICULTORES DE MANIZALES

Los suscritos integrantes de la comisión nombrada por la Quincuagésima Asamblea General Ordinaria de Delegados para el estudio y aprobación del acta respectiva.

CERTIFICAN

Que dicho documento se ajusta a todo lo tratado y por tal razón se aprueba.

Para constancia se firma en Chinchiná, a los siete (7) días del mes de mayo de dos mil veinticuatro (2024).

_____
GLORIA ELENA AGUDELO MONTOYA
Miembro Comisión

_____
MARTHA ISABEL CÁRDENAS BURITICÁ
Miembro Comisión

_____
VIRGILIO LÓPEZ LÓPEZ
Miembro Comisión

ÍNDICE GENERAL

Capítulo 01 — INFORME DEL CONSEJO DE ADMINISTRACIÓN Y GERENCIA — Pag 1 - 26

Capítulo 02 — INFORME COMERCIO JUSTO FAIRTRADE — Pag 27 - 60

Capítulo 03 — INFORME JUNTA DE VIGILANCIA — Pag 61 - 65

Capítulo 04 — BALANCE SOCIAL — Pag 66 - 69

Capítulo 05 — INFORME REVISORÍA FISCAL — Pag 70 - 90

Capítulo 06 — ESTADOS FINANCIEROS — Pag 91 - 126



Capítulo 1

INFORME DEL CONSEJO DE ADMINISTRACIÓN Y GERENCIA

Cooperativa de Caficultores de Manizales | TODOS SOMOS PARTE

1. MERCADO INTERNACIONAL

1.1. PRECIO

Durante el año 2024, el precio del contrato C del café en la Bolsa de Nueva York experimentó un incremento sostenido, alcanzando niveles máximos históricos, impulsados por factores como el impacto del clima en la producción, una alta participación especulativa en los mercados de futuros y una escasez persistente en la oferta. Aunque hubo momentos de corrección debido a algunas mejoras temporales en las expectativas de cosecha, la tendencia general del año fue de alta volatilidad y precios elevados, reflejando los desajustes entre oferta y demanda.

En los meses de noviembre y diciembre, el precio experimentó un aumento notable debido a la sumatoria de diferentes variables presentadas en el año, entre ellos el clima adverso en Brasil y Vietnam, que redujeron la producción de café, afectando la oferta y las reservas globales, lo que generó incertidumbre en el suministro y llevó a una creciente presión alcista en los precios, culminando el año con un promedio 233,43¢/lb.

PRECIO CONTRATO C

Fuente: FNC – Planeación Comercial

2. MERCADO COLOMBIANO

2.1. TASA DE CAMBIO

En 2024, la Tasa Representativa del Mercado (TRM) en Colombia mostró una tendencia al alza, reflejando una depreciación del peso colombiano frente al dólar estadounidense. El 1 de enero, la TRM se situó en $3,822.05 COP por dólar, y al 31 de diciembre alcanzó $4,409.15 COP por dólar, lo que representa un incremento de 15.36% durante el año.

El aumento se debió principalmente a factores como las altas tasas de interés en EE. UU., que atrajeron más inversión en dólares, el incremento de los precios del petróleo, y la incertidumbre económica y política en Colombia, que llevó a los inversores a buscar refugio en dólares. Estos factores impulsaron la demanda de la moneda estadounidense, lo que resultó en la depreciación del peso colombiano.

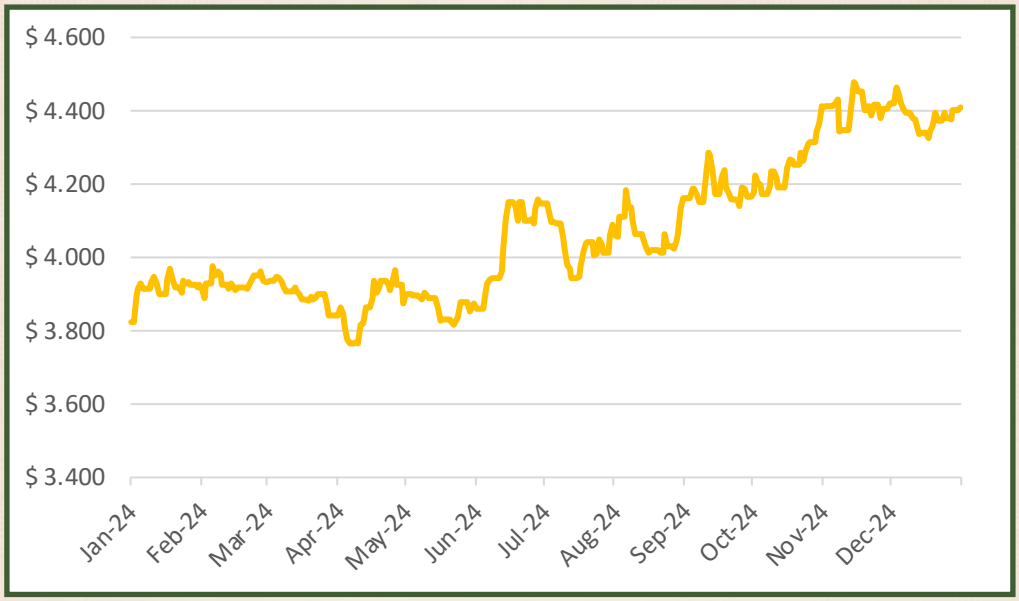

Fuente: Super Intendencia Financiera

2.2. PRECIO INTERNO

El precio del Contrato C, el diferencial por calidad de los suaves colombianos y la tasa de cambio son las tres variables que definen el precio interno de referencia para la compra del café en Colombia. Cualquier variación de estos factores lo afecta.

Para el año cafetero 2023/2024, el precio del contrato C aumentó 35.72% a un promedio de 233.43 ¢/lb, esto debido a una fuerte sequía en Vietnam y Brasil. En el año, el diferencial se movió en un rango entre los 9 ¢/lb y los 17 ¢/lb, muy por debajo de 2023; cerrando el año cafetero en un promedio de 14,52 ¢/lb. Por otra parte, la tasa de cambio (TRM) bajó un 5,87% con relación al año anterior, cerrando en promedio en $4.071 por dólar.

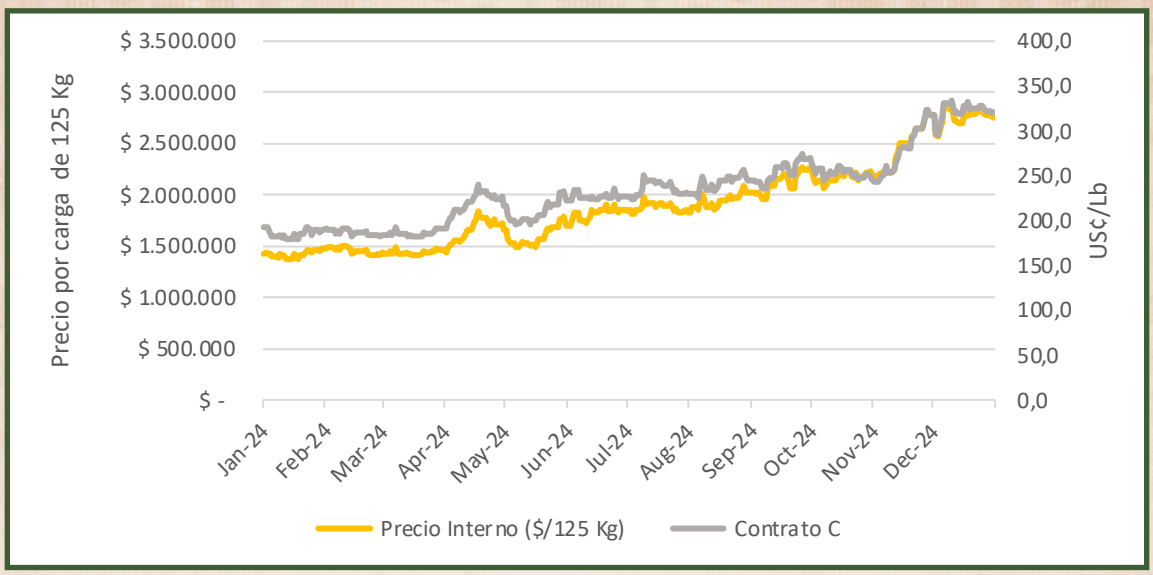

Fuente: Estadísticas Históricas, FNC

Para el año cafetero 2023/2024, el precio interno de referencia cerró en un promedio de $1.632.049 por carga, 8.77% por debajo del año cafetero 2022/2023, donde cerró con un promedio de $1.788.844. Sin embargo, para el año 2024 el precio interno de referencia cerró en un promedio de $1.895.213 por carga, 16.50% más que el año 2023, que cerró con un promedio de $1.626.852 por carga de café. Esta situación se sustenta en que fue a partir del mes de junio, donde los precios con relación al 2023 presentaron una tendencia alcista. En el periodo comprendido de enero a mayo de 2024, el precio interno de referencia de compra del café colombiano estuvo en promedio 22.45% por debajo al compararlo con los mismos meses en el año anterior (2023), esta caída con relación al 2023 se explica por la revaluación del peso colombiano y la reducción del Diferencial de origen.

Durante los meses de junio a diciembre de 2024, el precio interno de referencia aumentó en promedio 55.59% vs. el mismo lapso del año 2023. Esto como producto del aumento en los precios internacionales, específicamente, el contrato C de la bolsa de Nueva York, el cual presentó durante este periodo un comportamiento positivo (con excepción del mes de octubre, donde presentó una caída con relación al mes inmediatamente anterior). En los últimos meses del año, el contrato C alcanzó máximos históricos, razón por la cual, el precio interno de referencia alcanzó en diciembre el promedio mensual más alto registrado hasta esa fecha, $ 2.764.871 por carga de café pergamino seco.

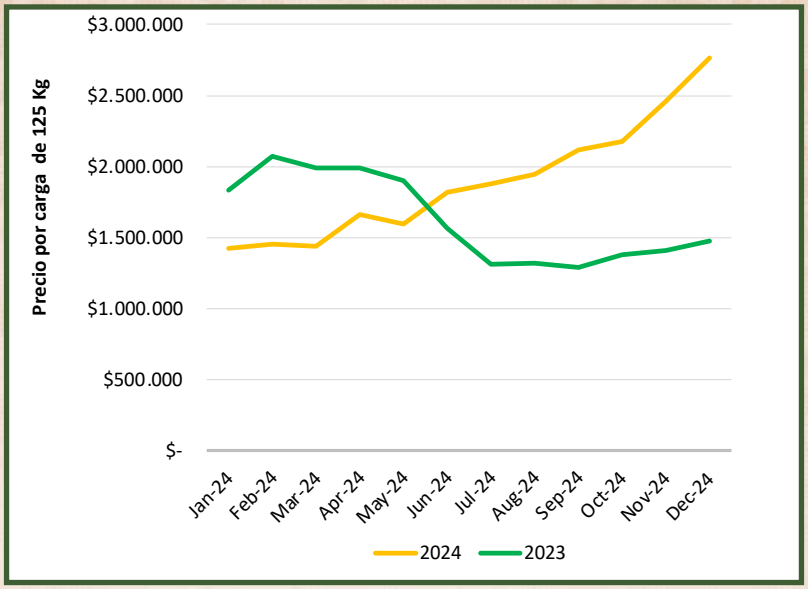

Fuente: Estadísticas Históricas, FNC

2.3. PRODUCCIÓN

En 2024, Colombia alcanzó una producción histórica de café, con un total de 13,99 millones de sacos de 60 kg, lo que representó un aumento significativo del 23% respecto al año anterior, cuando se produjeron 11,35 millones de sacos. Esta cifra fue la más alta en los últimos siete años, y se logró gracias a una combinación de factores como las buenas condiciones climáticas, el fortalecimiento del sector productivo, y mejoras en las prácticas agrícolas.

El valor de la cosecha alcanzó los 16 billones de pesos colombianos, estableciendo un récord para el país. Esta cifra reflejó el importante papel que juega el café dentro de la economía colombiana, contribuyendo al crecimiento del Producto Interno Bruto (PIB) de 2024, que aumentó un 1,7%. La producción cafetera fue un motor esencial para el crecimiento económico, generando empleos y fortaleciendo la industria.

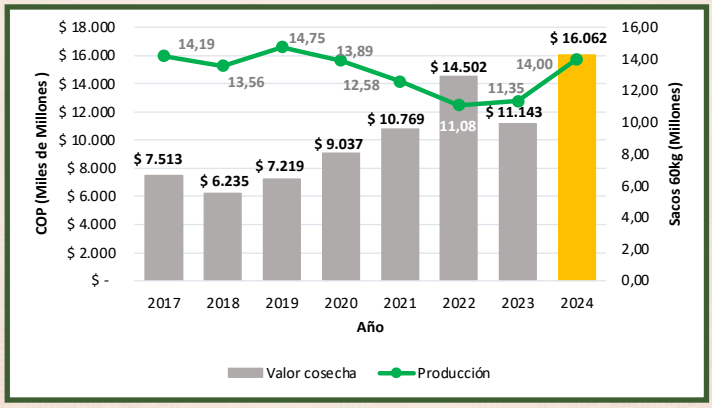

PRODUCCIÓN DE CAFÉ EN COLOMBIA 2017-2024 ANUAL
Fuente: Estadísticas Históricas- FNC

2.4 PARTICIPACIÓN DE LAS COOPERATIVAS EN EL MERCADO CAFETERO COLOMBIANO.

En 2024, las cooperativas del Departamento de Caldas adquirieron un total de 51,22 millones de kilos de café pergamino seco, posicionando al departamento en el primer lugar a nivel nacional. Esta cifra representa un aumento del 29,13% en comparación con las compras realizadas en 2023.

Durante el año 2024, cinco de los departamentos cafeteros experimentaron una disminución en sus compras. Sin embargo, a nivel general, las cooperativas por departamento adquirieron un total de 243,13 millones de kilos de café pergamino, lo que representa un aumento del 28,85% en comparación con el año anterior.

Los departamentos con las mayores variaciones positivas en sus compras fueron Boyacá, con un aumento del 151,8%; seguido por Nariño, con un incremento del 131,38%; Valle, con un crecimiento del 51,71%; Santander, con un aumento del 49,61%; y Tolima, con una subida del 48,97%.

Por otro lado, los departamentos que registraron una disminución en sus compras fueron Cesar y Guajira, con una caída del 20,53%; Magdalena, con una reducción del 11,21%; Casanare, con una disminución del 9,83%; y Cundinamarca, con una baja del 9,28%.

COMPRA DE CAFÉ DE LAS COOPERATIVAS POR DEPARTAMENTO

DEPARTAMENTO	COMPRAS 2024	COMPRAS 2023	VARIACIÓN EN KILOS	VARIACIÓN PORCENTUAL
CALDAS	51.22	39.67	11.55	29.13%
HUILA	42.10	28.80	13.30	46.19%
ANTIOQUIA	31.39	30.80	0.59	1.92%
CAUCA	30.36	27.16	3.19	11.75%
SANTANDER	16.67	11.15	5.53	49.61%
NORTE DE SANTANDER	15.69	10.80	4.88	45.19%
VALLE	11.38	7.50	3.88	51.71%
NARIÑO	10.97	4.74	6.23	131.38%
TOLIMA	10.63	7.14	3.49	48.97%
RISARALDA	9.73	8.58	1.14	13.32%
QUINDÍO	4.99	4.75	0.24	4.97%
MAGDALENA	2.33	2.62	-0.29	-11.21%
BOYACÁ	1.82	0.72	1.10	151.80%
CESAR Y GUAJIRA	1.63	2.06	-0.42	-20.53%
CUNDINAMARCA	0.86	0.95	-0.09	-9.28%
META	0.66	0.48	0.19	38.99%
CASANARE	0.38	0.42	-0.04	-9.83%
CAQUETÁ	0.33	0.36	-0.03	-7.78%
TOTAL	**243.13**	**188.69**	**54.44**	**28.85%**

Cifras en Miles de Kilogramos.
Fuente: FNC-División de Cooperativas

En el año 2024 la Cooperativa de Caficultores de Manizales compró 19,61 millones de kilos de café pergamino seco, lo que se traduce en un aumento de 23,82% en el volumen de compras con relación al año 2023. La Cooperativa de Caficultores de Manizales, se ubicó en el segundo puesto a nivel nacional.

La cooperativa del Cauca continúa siendo la primera de la tabla, con un aumento positivo en sus compras del 8,12%, la Cooperativa Departamental del Huila, incrementó sus compras en un 6,24%, manteniéndose en las tres primeras del país. Por otro lado, la Cooperativa de Antioquia compró 26,89% más de café con relación al año 2023, conservando su misma posición. La Cooperativa de Salgar y la Cooperativa de Occidente (Antioquia), fueron las que presentaron los crecimientos más significativos 71,61% y 56,13% siendo las únicas en superar el 50% de las compras del periodo anterior.

COMPRAS DE CAFÉ POR COOPERATIVAS

COOPERATIVA	COMPRAS 2024	COMPRAS 2023	VARIACIÓN EN KILOS	VARIACIÓN PORCENTUAL
CAUCA	25.14	23.25	1.89	8.12%
MANIZALES	***19.61***	***15.84***	**3.77**	**23.82%**
DPTAL DEL HUILA	18.05	16.99	1.06	6.24%
ANTIOQUIA	17.85	14.07	3.78	26.89%
CATATUMBO	15.69	10.80	4.88	45.19%
SANTANDER	14.66	9.93	4.73	47.62%
SALGAR	13.87	8.08	5.79	71.61%
CENTRAL DEL HUILA	*13.34*	*13.81*	-0.47	-3.40%
OCCIDENTE (ANTIOQUIA)	10.37	6.64	3.73	56.13%
DPTAL DE RISARALDA	9.73	8.58	1.14	13.32%
NORTE DE CALDAS (CALDAS)	8.45	6.54	1.91	29.25%
ALTO OCCIDENTE (CALDAS)	7.98	5.95	2.03	34.10%
OTRAS	68.33	48.20	20.13	41.76%
TOTAL	**243.07**	**188.69**	**54.38**	**28.82%**

****Cifras en millones de kilogramos***
Fuente: FNC-División de Cooperativa

3. COMERCIALIZACIÓN DE CAFÉ EN LA COOPERATIVA

3.1 COMPRAS

La Cooperativa de Caficultores de Manizales, en el año 2024 compró (liquidaciones) 19,61 millones de kilos de café pergamino seco, lo que significó un aumento de 23,82% con respecto al año anterior.

El aumento en las compras estuvo marcado por un mayor volumen comercializado en la zona centro, donde se compró un total de 12,15 millones de kilos, para el año 2023 fueron 10,20 millones, lo que representa un aumento de 19,05%. El volumen total de compras en la zona oriente del departamento fue de 7,46 millones de kilos, incrementando el 8,28% más del volumen frente a lo comprado en el año 2023.

COMPARATIVO COMPRAS (LIQUIDACIONES)
AÑOS 2023-2022

Sucursales	Enero 01 / Diciembre 31		Diferencia en Kilos	Variación Porcentual
	2,024	2,023		
ARAUCA	310,638	201,463	109,175	54.19%
CHINCHINA	1,157,489	1,170,609	-13,120	-1.12%
LA SELVA	6,303,654	5,563,022	740,632	13.31%
LIBORIO	2,242,706	1,514,703	728,003	48.06%
NEIRA	1,673,125	1,312,320	360,804	27.49%
PALESTINA	460,698	441,980	18,718	4.24%
SUBTOTAL CENTRO	12,148,309	10,204,097	1,944,211	19.05%
ARBOLEDA	147,001	91,439	55,562	60.76%
BOLIVIA	791,714	575,362	216,353	37.60%
FLORENCIA	320,726	288,629	32,097	11.12%
MANZANARES	1,542,117	1,116,976	425,141	38.06%
MARQUETALIA	1,724,074	1,137,750	586,324	51.53%
MONTEBONITO	237,653	145,306	92,347	63.55%
PENSILVANIA	852,032	842,716	9,316	1.11%
SAMANA	1,562,334	1,208,013	354,321	29.33%
SAN DANIEL	286,176	228,615	57,562	25.18%
SUBTOTAL ORIENTE	7,463,826	5,634,805	1,829,021	32.46%
TOTALES	**19,612,134**	**15,838,902**	**3,773,232**	**23.82%**

3.2 FISICOS

Durante el año 2024, la Cooperativa recibió (ingresos físicos de café) 19,58 millones de kilos de café pergamino seco. En las sucursales del centro ingresaron un total de 12,14 millones de kilos y en la zona oriente 7,43 millones de kilos de café pergamino seco.

FISICOS (Ingresos de Café)	
Sucursales	**Enero 01/ Diciembre 31**
ARAUCA	313,274
CHINCHINA	1,150,735
LA SELVA	6,321,971
LIBORIO	2,223,588
NEIRA	1,677,237
PALESTINA	458,826
SUBTOTAL CENTRO	12,145,631
ARBOLEDA	147,001
BOLIVIA	791,552
FLORENCIA	320,383
MANZANARES	1,504,298
MARQUETALIA	1,724,687
MONTEBONITO	243,173
PENSILVANIA	851,621
SAMANA	1,570,109
SAN DANIEL	285,717
SUBTOTAL ORIENTE	7,438,538
TOTALES	**19,584,169**

Las transacciones realizadas para la comercialización del café pasaron de 130.588 en el año 2023 a 166.919 en 2024. Es decir, 36.331 comprobantes más se generaron, lo que equivale a un aumento del 27,82%.

La cantidad promedio por comprobante fue de 117 kilos de café pergamino seco.

NÚMERO DE COMPROBANTES GENERADOS 2024 – 2023

C.A.C	No. COMPROBANTES		KG. POR COMPROBANTE	
	2024	2023	2024	2023
ARAUCA	1,352	720	230	280
ARBOLEDA	3,948	2,734	37	33
BOLIVIA	12,841	9,565	62	60
CHINCHINA	3,510	3,342	330	350
FLORENCIA	7,651	6,639	42	43
LA SELVA	8,343	4,379	756	1,270
LIBORIO	18,382	13,221	122	115
MANZANARES	20,281	14,798	76	75
MARQUETALIA	26,496	20,012	65	57
MONTEBONITO	5,715	4,289	42	34
NEIRA	13,022	9,456	128	139
PALESTINA	2,834	2,340	163	189
PENSILVANIA	11,089	10,883	77	77
SAMANA	26,147	23,774	60	51
SAN DANIEL	5,308	4,436	54	52
TOTALES	**166,919**	**130,588**	**117**	**121**

3.3 COMERCIALIZACIÓN DE CAFÉ HÚMEDO

Con relación al volumen total comercializado en el año 2024, la proporción de café húmedo representó un 20,26% de las compras totales.

El volumen de las compras de café húmedo aumentó 89,38% con relación al año 2023. En general las compras de este tipo de café aumentaron significativamente en las sucursales donde se comercializa.

En los C.A.C de Neira, Liborio, La Selva, Palestina, las compras aumentaron más del 80% y el C.A.C de Manzanares por encima del 100% en relación al año 2023.

COMPRAS DE CAFÉ HÚMEDO
AÑOS 2024 – 2023

C.A.C	KILOS EQUIVALENTES EN C.P.S	
	2024	2023
Arauca	132,347	12,920
La Selva	1,635,246	901,684
Neira	486,324	254,533
Liborio	1,152,668	635,635
Manzanares	353,800	166,110
Palestina	141,052	75,861
Marquetalia	71,381	51,007
TOTAL	**3,972,816**	**2,097,749**

3.5 ÁREA EN CAFÉ - Municipios del área de influencia

La caficultura en nuestra región ha experimentado cambios significativos en la extensión de área cultivada. Año tras año, el área dedicada al cultivo de café ha disminuido, pasando de 38.569 hectáreas en 2015 a 27.509 hectáreas en 2024, lo que representa una reducción del 28,67%.

Área en café histórica
Cooperativa de Caficultores de Manizales
2014-2023

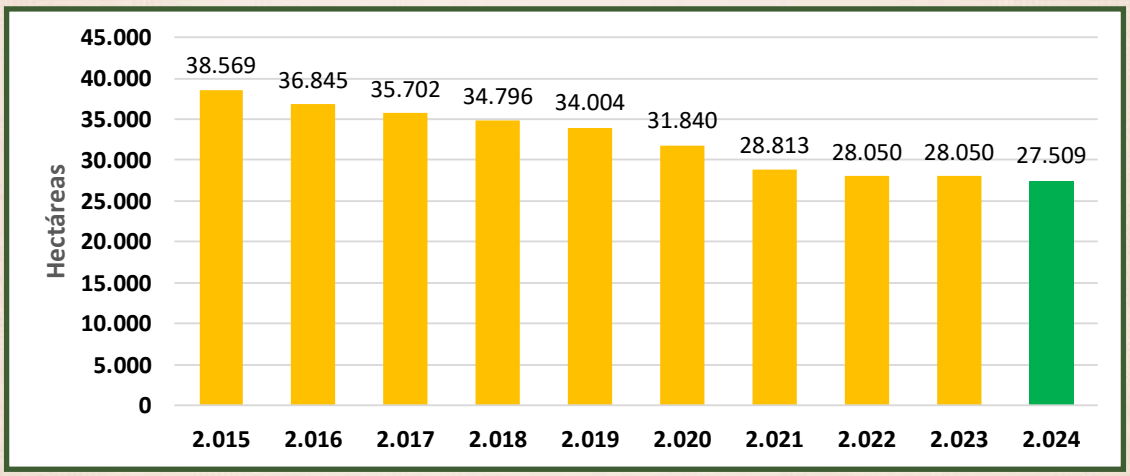

Los municipios que han presentado una mayor variación del área en café entre el año 2010 y el año 2024 son Victoria (-64%), Palestina (-41%), Manizales (-40%) y Pensilvania (-39%)

Municipio	Hectáreas en café			Compras – Kg CPS	% Participación
	2010	2024	*@ por hectárea		
Manizales	7,959	4,779	10,752,750	2,714,205	25.24%
Chinchiná	5,046	3,764	8,469,000	1,263,300	14.92%
Manzanares	3,957	2,841	5,326,875	1,616,572	30.35%
Marquetalia	4,393	2,746	5,148,750	1,682,316	32.67%
Marulanda	227	172	322,500	144,795	44.90%
Neira	4,160	2,640	5,940,000	1,758,087	29.60%
Palestina	4,345	2,543	5,721,750	822,594	14.38%
Pensilvania	5,795	3,552	6,660,000	2,092,073	31.41%
Samaná	4,385	2,883	5,405,625	1,896,825	35.09%
Victoria	270	97	181,875	31,721	17.44%
Villamaría	1,716	1,492	3,357,000	442,327	13.18%
	42,253	27,509	57,286,125	14,464,814	25.25%

La participación de la Cooperativa con relación a compras y las hectáreas en café del área de influencia corresponde al 25,25% para el año 2024. Los Municipios de mayor participación son: Marulanda (Montebonito) con el 44,90%, seguido por Samaná 35,09% y Marquetalia con 32,07%. La menor participación es en el municipio de Chinchiná, Villamaría, Palestina y Victoria.

4. CALIDAD DEL CAFÉ

El promedio de almendra sana del café comercializado en 2024 fue de 72,19% (rendimiento de 96,96), mientras que en 2023 fue de 73,00% (rendimiento de 95,89). Se evidenció que en el 2024 se presentaron mermas (Cisco) más altas en el café comercializado en los diferentes puntos de compra.

COMPRAS DE ACUERDO CON LA CALIDAD – 2024

C.A.C.	KILOS	ALM. SANA	ALM. TOTAL	MERMA
ARAUCA	310,638	73.01	79.85	20.15
ARBOLEDA	147,001	73.67	79.02	20.98
BOLIVIA	791,714	73.26	77.59	22.41
CHINCHINA	1,157,489	70.19	79.75	20.25
FLORENCIA	320,726	73.50	76.67	23.33
LA SELVA	6,303,654	72.02	80.27	19.73
LIBORIO	2,242,706	70.39	79.26	20.74
MANZANARES	1,542,117	73.91	78.42	21.58
MARQUETALIA	1,724,074	72.80	78.45	21.55
MONTEBONITO	237,653	74.90	78.00	22.00
NEIRA	1,673,125	71.36	79.28	20.72
PALESTINA	460,698	71.97	79.85	20.15
PENSILVANIA	852,032	74.01	77.71	22.29
SAMANA	1,562,334	72.78	76.24	23.76
SANDANIEL	286,176	73.73	78.70	21.30
TOTALES	**19,612,134**	**72.19**	**79.06**	**20.94**

Con relación al contenido porcentual de broca del café comercializado durante el año 2024:

*El 77% presentó niveles de broca inferiores al 4%.
*El 16% estuvo en el rango del 4% al 7%.
*El 8% presentó un contenido de broca superior al 7%

Con relación al año anterior, un menor volumen de café se comercializó con niveles de broca inferiores al 4% (broca de 1,95% en promedio), lo que refleja, al igual que el contenido de almendra sana una menor calidad física recibida en el año 2024.

COMPRAS DE ACUERDO CON LOS NIVELES DE BROCA AÑO 2024

SUCURSAL	BROCA 0% - 4%		BROCA 4.01% - 7%		BROCA SUPERIOR A 7,01%	
	KILOS	%	KILOS	%	KILOS	%
ARAUCA	238,020.24	1.73	39,035.12	5.25	33,582.64	10.98
ARBOLEDA	124,986.50	1.52	17,611.50	5.27	4,402.50	8.53
BOLIVIA	723,839.50	1.87	49,857.50	5.42	18,017.00	9.46
CHINCHINA	696,639.00	2.08	247,856.00	5.22	212,993.50	10.36
FLORENCIA	318,562.50	0.75	1,911.50	4.81	251.50	9.54
LA SELVA	4,510,637.24	2.39	1,454,488.71	5.05	338,527.90	9.57
LIBORIO	1,216,090.85	2.33	551,551.54	5.35	475,063.35	11.66
MANZANARES	1,327,719.82	1.72	160,510.73	5.36	53,886.46	9.28
MARQUETALIA	1,612,236.56	1.75	72,694.36	5.55	39,143.44	9.53
MONTEBONITO	233,421.70	0.98	3,979.50	5.46	251.50	8.70
NEIRA	1,113,352.57	2.00	282,433.91	5.32	277,338.15	11.24
PALESTINA	295,194.44	2.34	100,964.67	5.33	64,538.69	11.51
PENSILVANIA	817,427.10	1.39	28,805.00	5.58	5,800.00	9.18
SAMANA	1,508,727.00	1.46	36,135.00	5.51	17,471.50	9.81
SANDANIEL	261,381.80	1.56	21,221.70	5.20	3,572.50	8.88
TOTALES	**14,998,236.82**	**1.95**	**3,069,056.74**	**5.20**	**1,544,840.63**	**10.72**

5. COMPRA DE PASILLAS

La compra de pasilla aumentó 13,90%, al pasar de 369.181 Kg en el año 2023 a 420.485 Kg en el año 2024.

COMPRAS DE PASILLAS AÑOS 2024 – 2023

C.A.C	2024		2023	
	KILOS	VALOR	KILOS	VALOR
ARAUCA	16,642	$ 78,767,068	10,292	$ 43,567,18
BOLIVIA	22,534	$ 83,709,863	8,909	$ 31,338,07
CHINCHINA	102,105	$ 403,613,143	120,732	$ 587,059,38
LA SELVA	0	$ 0	57,290	$ 414,327,57
LIBORIO	148,658	$ 687,339,692	85,863	$ 365,712,50
MANZANARES	28,091	$ 103,991,115	13,544	$ 59,007,96
MONTEBONITO	10,333	$ 41,097,434	5,572	$ 22,134,07
NEIRA	42,190	$ 160,026,881	28,089	$ 102,674,27
PALESTINA	25,506	$ 113,471,024	28,214	$ 142,623,48
PENSILVANIA	11,554	$ 38,449,353	5674	$ 19,737,22
SAN DANIEL	12,874	$ 52,821,761	5,004	$ 15,738,94
TOTALES	**420,485**	**$ 1,763,287,334**	**369,181**	**$ 1,803,920,67**

6. ENTREGAS DE CAFÉ

La Cooperativa entregó el café adquirido así: en un 15% a la Federación Nacional de Cafeteros, en un 8% a Expocafé, en un 39% a Sucafina-Cafexport y en un 37% a otros exportadores y comercializadores.

AÑO 2023	Tipo de café	Cantidad (Kg)	%
Almacafé	Estándar	920,923	15%
	Fairtrade	382,926	
	Otros Especiales	440	
	Otros - Certificados	1,698,624	
	Subtotal	**3,002,913**	
Expocafé	Estándar	411,748	8%
	Caldas Selecto (CP)	422,286	
	Fairtrade	433,386	
	Otros - Certificados	411,671	
	Subtotal	**1,679,092**	
Sucafina-Cafexport	Estándar	383,681	39%
	Caldas Selecto (CP)	2,545,349	
	Fairtrade	228,815	
	Nespresso	3,626,349	
	Nespresso Abyssinia	427,445	
	Otros - Certificados	496,856	
	Subtotal	**7,708,494**	
Otros	Estándar	6,980,094	37%
	Fairtrade	103,035	
	Otros - Certificados	300,023	
	Subtotal	**7,383,152**	
Total Entregas		**19,773,651**	**100%**

7. PLANTA TRILLADORA

La producción de la trilladora fue de 190.937 sacos de excelso el periodo 2024, lo cual representa un aumento del 11,22% con relación a los 171.673 sacos procesados en el año 2023.

El aumento en la producción está directamente relacionado con un alza en la trilla de café de propiedad de la Cooperativa, que paso de 108.391 sacos de excelso en el 2023 a 141.226 sacos en 2024, lo que se traduce en un aumento del 30,29%.

En relación con la prestación del servicio de trilla, en 2023 se trillaron 63.282 sacos, mientras que en 2024 se trillaron 49.711 sacos de café excelso, lo que representa una disminución del 21,44% en comparación con el año anterior.

PRODUCCIÓN PLANTA TRILLADORA

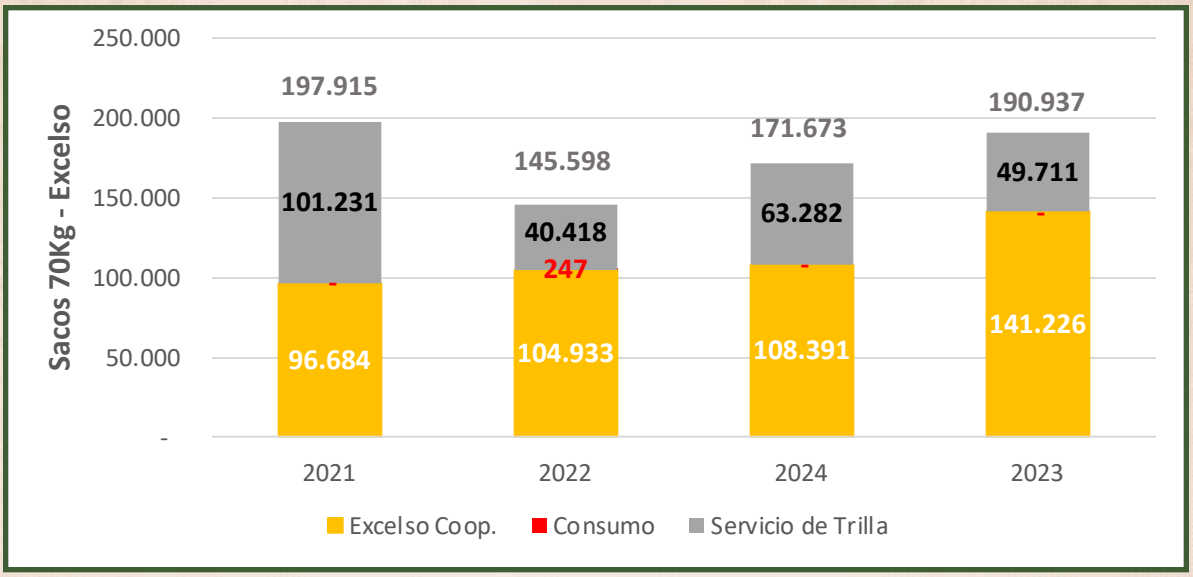

8. CAFÉ LA LOMA

Las ventas de Café La Loma en el año 2024 fueron de 38.454 libras de café, lo que representa un aumento del 9,14% con relación a las ventas del 2023, donde se comercializaron 35.235 libras.

VENTAS CAFÉ LA LOMA
2020 -2024

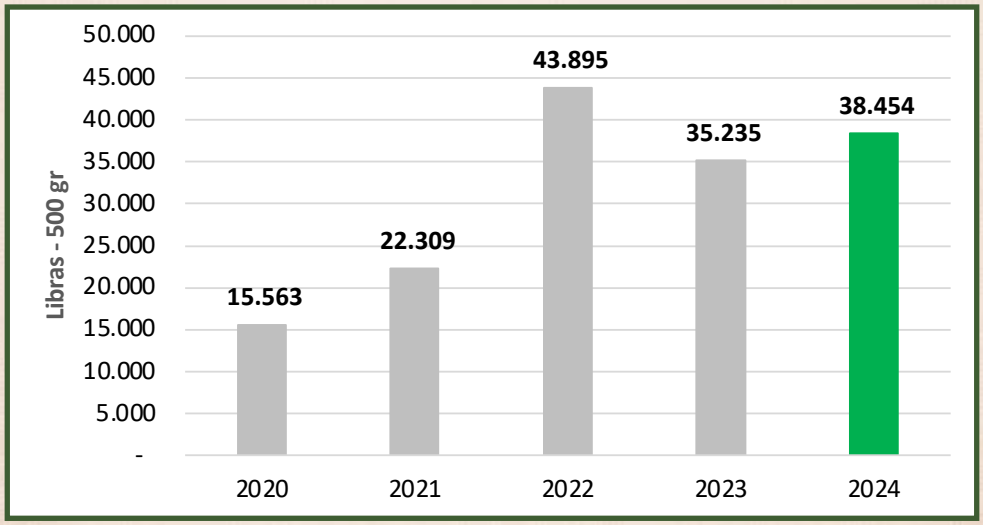

Nuestra marca de café tostado y molido sigue ganando terreno y consolidando su reconocimiento en la región. En el periodo 2024 las ventas aumentaron un 9.14 %, con un total de 38.454 libras de café vendidas, frente al año 2023 donde se vendió 35.235.

Teniendo en cuenta la oferta y el incremento de participantes en el mercado de café tostado y molido, Café La Loma se mantiene como una muy buena opción para el consumidor, esto debido a la combinación de un café de buena calidad y un precio competitivo.

Se continúa siendo parte del mercado tradicional de la región a través de actores, como lo son la Comercializadora Mercaldas, donde se tuvo un crecimiento del 6.6 % con relación al año anterior. Para el periodo 2024 se comercializaron por este medio 7.560 Libras de café.

Dentro de la cadena de consumo de bebidas a base de café, Café La Loma se destaca como una alternativa de materia prima para estas preparaciones, posicionándose en un nicho de mercado de consumo interno en tiendas de café y empresas de la región. Alrededor 8.700 libras de café se vendieron por estas líneas de negocio.

Se resalta que, a finales del año 2024, se inauguró la primera tienda de Café La Loma en el municipio de Chinchiná, donde se busca impulsar el consumo local de la marca por medio bebidas y la comercialización de café tostado y molido en sus diferentes presentaciones.

VENTAS CAFÉ LA LOMA POR REFERENCIA PERIODO 2024

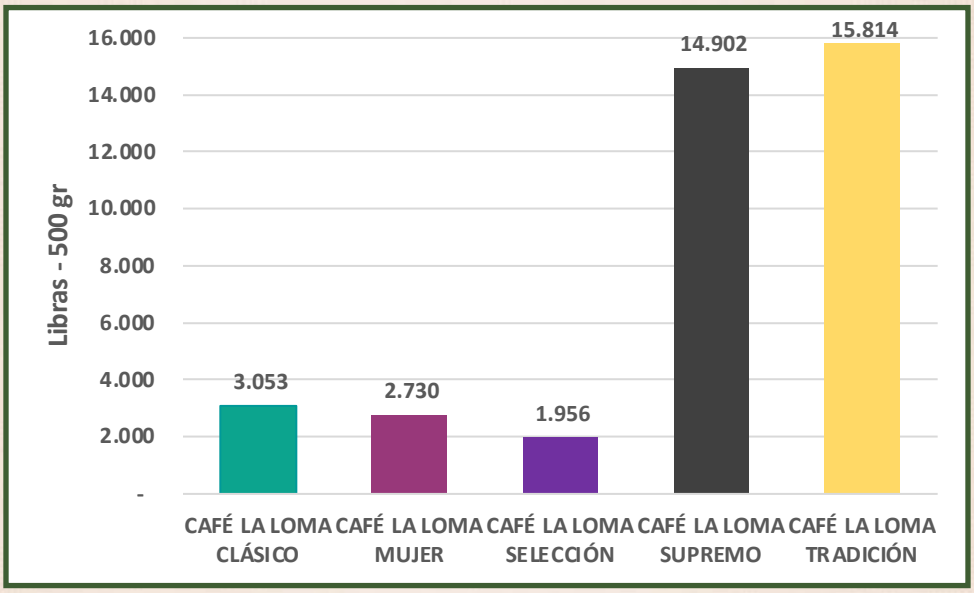

Durante el periodo 2024, se observó un incremento en la tendencia de consumo de las diversas ediciones ofrecidas por la marca. Sin embargo, los aumentos más destacados se registraron en las presentaciones Café La Loma Tradición y Café La Loma Clásico.

9. CAFÉS SOSTENIBLES

El volumen de cafés sostenibles comercializados en el año 2024 llegó al 39,53% del total de las compras (19,61 millones). En términos de sobreprecio la Cooperativa transfirió alrededor de $3.042 millones a los productores por este concepto.

SOBREPRECIOS CAFÉS ESPECIALES AÑO 2024

PROGRAMA	KILOS	SOBREPRECIO
4C	717,334	$ 101,815,897
REGIONAL CALDAS	379,539	$ 173,534,581
RAINFOREST	803,373	$ 223,395,411
COMERCIO JUSTO FAIRTRADE	1,956,620	$ 91,001,420
CALDAS SELECTO (CP)	7,516	$ 299,041
NESPRESSO AAA	467,135	$ 187,049,417
NESPRESSO AAA FT	2,956,447	$ 1,186,928,988
NESPRESSO HIBRIDO	389,482	$ 1,065,956,526
OTROS	75,018	$ 12,447,937
*Kg de C.P.S - Compra (liquidación)	7,752,464	$ 3,042,429,219

*Físicamente ingresaron a la Cooperativa de café pergamino Comercio Justo Fairtrade 1.318.473,6 kilos y de Comercio Justo Fairtrade – CP 635.868,2 kilos.
**Físicamente ingresaron a la Cooperativa de café pergamino Nespresso AAA - Comercio Justo Fairtrade 1.050.681,2 kilos y de Nespresso AAA - Comercio Justo Fairtrade – CP 1.919.343 Kilos.

SISTEMAS DE GESTIÓN

A continuación, se presentan los informes del año 2024 correspondientes a los sistemas de Gestión:

1. SISTEMA DE ADMINISTRACIÓN DEL RIESGO DEL LAVADO DE ACTIVOS Y FINANCIACIÓN DEL TERRORISMO – SARLAFT-

Teniendo en cuenta los lineamientos normativos trazados por la Superintendencia de la Economía Solidaria a través del título V de la Circular Básica Jurídica y que conforman la etapa de implementación de tan importante modelo de Riesgos, El Consejo de Administración y la Gerencia presentan el informe del año 2024 sobre el SARLAFT.

- Se efectúo un completo diagnóstico, analizando la normatividad del SARLAFT, lo que generó un plan de acción que vinculó las cuatro etapas de riesgos (Identificación – Medición – Control y Monitoreo) además de los Elementos destacándose principalmente el tema de Políticas – Procedimientos, Funciones y Responsabilidades, Auditoría y Cumplimiento, tema que se encuentra documentado en el MANUAL aprobado por el Consejo de Administración y nos permitió fortalecer la metodología antilavado.

- Como parte de las exigencias normativas, a todo el equipo de trabajo se le ha venido socializando la obligación de actualizar mínimo una vez en el año la información de los diferentes terceros con los que interactúa (caficultores asociados y no asociados, proveedores, empleados, directivos), tema divulgado en las capacitaciones y otros mecanismos de sensibilización.

- Se identificaron las formas a través de las cuales se puede presentar el riesgo de LA/FT, labor que vincula a los responsables de los procesos. Se utiliza para ello la MATRIZ DE RIESGOS en la cual se identifican, miden, controlan y monitorean de manera técnica todas las áreas y procesos internos de la entidad, en especial los misionales, labor que se actualiza anualmente.

- Se realizaron las consultas a toda la base de datos de la entidad, cumpliendo con uno de los puntos centrales en materia de Debida Diligencia, donde se consultaron en listas restrictivas las diferentes contrapartes con las cuales se ha venido interactuando durante el año 2024, sin encontrar coincidencias que perjudiquen a la Cooperativa en materia de situaciones irregulares con vínculos de Lavado de Activos y Financiación del Terrorismo.

- Como parte fundamental de los controles del SARLAFT y de comunicación con las autoridades competentes en el tema de Prevención y Control de Lavado de Activos y Financiación al Terrorismo, le informamos que se compartió a la Unidad de Información y Análisis Financiero – UIAF los diferentes informes que debe atender la entidad y de cada uno de ellos se recibió la notificación exitosa, permitiendo cumplir con uno de los puntos centrales de la norma asociado al tema de Reportes, los cuales reposan en el Archivo del Oficial de Cumplimiento.

• Se definieron los procesos que deben realizarse para el conocimiento de las contrapartes actuales y potenciales, así como la verificación, confirmación y actualización de la información suministrada por éstos, labor desarrollada en conjunto con cada uno de los responsables en la entidad, con resultados satisfactorios.

• Se han brindado capacitaciones grupales a todo el equipo de trabajo sobre la normatividad del SARLAFT, tema de carácter obligatorio y que viene cumpliendo la entidad sin ninguna dificultad.

• Se destaca que, a la fecha, la COOPERATIVA DE CAFICULTORES DE MANIZALES no ha recibido ningún requerimiento formal de autoridad competente sobre temas de Lavado de Activos y Financiación al Terrorismo que vincule contrapartes con las cuales interactúa la Cooperativa.

• En materia documental, se viene trabajando para lograr un óptimo poblamiento de la información de los asociados, empleados, contratistas y proveedores, tema al cual se dará continuidad y que debe ser una premisa constante de todos los procesos, pues es un insumo clave para el éxito del SARLAFT.

2. SISTEMA DE ADMINISTRACIÓN DEL RIESGO DE CRÉDITO - SAR-C

Dando cumplimiento al numeral 5.2.2.3 Capítulo II Sistema de Administración del riesgo del crédito SARC, del Título IV Sistema de Administración del riesgo de la Circular Básica Contable y Financiera No. 22 de 2020, me permito presentar el informe del avance.

GESTIÓN DE COBRO

En el último trimestre de 2024 el área de crédito y cartera reforzo la siguiente gestión: envió mensaje de texto a los asociados con créditos vencidos y a vencer en el transcurso del mes, se realizó comunicación personal con los administradores de los Sucursales con mayor índice de morosidad y créditos especiales a vencer, se recordó a los administradores la importancia de la entrega de las cartas de cobro a los caficultores, así como el reporte de la gestión realizada, y se realizó comunicación escrita mediante mensajes de texto a los deudores con mora superior a 30 días y se publicó por diferentes medios de comunicación la invitación a ponerse al día con sus respectivas obligaciones.

Se evidencia que hay disminución en el índice de morosidad respecto al mes y periodo anterior, y esto según lo manifiestan los administradores y caficultores mismos, es debido la gestión de cobro combinado a la buena situación de producción del café, el 5.88% corresponde al total créditos vencidos en 2024. Para disminuir el índice de morosidad se está trabajando en mejorar la comunicación y alternar las formas de ésta, como llamadas, mensajes de texto, cartas de cobro y comunicación directa entre el equipo de trabajo del Punto de servicio de compras de café con el asociado, aplicando el procedimiento definido por el comité de crédito y cartera.

Plan de trabajo SARC 2025

Se viene cumpliendo con los parámetros consignados en último Manual SARC que aprobó el Consejo de Administración en el mes de junio de 2021, efectuando la revisión y ajuste a las diferentes políticas, las cuales están alineadas a lo que la norma nos recomienda e invita.

El consejo de administración en su reunión ordinaria del 27 de febrero de 2024 aprobó el reglamento de créditos y anticipos de comercialización de café, este se ajusta a las condiciones de administración del riesgo (SARC) y no existen operaciones de crédito aprobadas en instancias diferentes a su clasificación, las cuales están expresas dentro este reglamento.

Como evidencia de la implementación del sistema de administración de riesgo se tiene el bajo indicador de morosidad y cartera vencida que mantiene la Cooperativa, al realizar referenciación en el sector caficultor encontramos que la Cooperativa de Caficultores de Manizales se encuentra en un rango aceptable.

Desde el mes de diciembre de 2023 se viene contando con la asesoría de B2B abogados, entidad experta en todo lo relacionado a la administración del riesgo, con quienes se viene adelantando un proceso de capacitación y revisión permanente de los procesos.

A continuación, se detalla el plan de trabajo para el año 2025

Definición del plan de trabajo
Capacitaciones
Revisión de los formatos de solicitud de crédito
Revisión del Manual y reglamento crédito
Implementación del modelo calculo perdida esperada
Matriz de riesgos
Informe de gestión
Auditoría

La Gerencia tiene asignada en conjunto con el comité de crédito y el director Administrativo la tarea de evaluar y ajustar los procesos de administración del riesgo y no han existido dificultades operativas para su manejo, e incluye:

a. Otorgamiento
b. Información previa al otorgamiento de un crédito
c. Selección de variables y segmentación de líneas de crédito
d. Público objetivo de la Cooperativa
e. Perfil del deudor de la Cooperativa
f. Criterios mínimos para el otorgamiento de créditos
g. Solvencia del deudor
h. Consulta a las centrales de riesgo y demás fuentes que disponga la Cooperativa
i. Manejo de garantías
j. Restricciones para servir de deudor solidario
k. Proceso de seguimiento
l. Proceso de monitoreo de cartera
m. Proceso de evaluación de cartera
n. Proceso de recuperación de cartera

Con respecto al nivel de exposición al riesgo de Crédito, comparto lo siguiente:

Una vez definidas las Políticas para la administración del Riesgo de Crédito, se hace necesario que cada uno de los responsables de los procesos de ofrecimiento, otorgamiento, administración y recuperación de cartera, afinen aspectos propios de los cambios establecidos máxime cuando la Entidad ha manejado un estilo muy cercano a los Asociados.

Se cuenta con un adecuado proceso de manejo de la información física y digital permitiendo mantener registros adecuados de cada una de las operaciones de crédito otorgadas.

El proceso de recuperación de cartera se ajustó y se definió el procedimiento.

El comité de crédito y cartera se reúne con rigurosidad de manera mensual y en este espacio se les hace seguimiento permanente a los siguientes elementos del mes inmediatamente anterior: Solicitudes, desembolsos, recaudos, carteras vencidas, además, se presenta la información individual de los integrantes de los cuerpos directivos de la cooperativa (Consejo de administración y junta de vigilancia).

Se cumple adecuadamente con los diferentes reportes hacia la Superintendencia de Economía Solidaria según las estructuras y canales definidos en la normatividad al respecto.

Se hace un adecuado proceso para el reporte de información a las Centrales de Riesgo y la notificación previa a los Deudores cuando se realizarán reportes negativos.

3. INFORME DE GESTIÓN DE LA SEGURIDAD Y SALUD EN EL TRABAJO

La alta dirección adelantó una (1) revisión del Sistema de Gestión de la Seguridad y Salud en el Trabajo (SG-SST), en la cual se verificó el cumplimiento de los criterios de seguimiento, así como la implementación de las modificaciones en los procesos y resultado de las auditorías realizadas.

Para el año 2024 se evaluaron las acciones realizadas, obteniendo lo siguiente:

- El Sistema de Gestión de la Seguridad y Salud en el Trabajo está enmarcado en la normatividad vigente, la empresa ha dado cumplimiento en la gestión respectiva. La política de Seguridad y Salud en el Trabajo del año 2024 fue revisada, firmada, fechada por el representante legal y comunicada al COPASST, y se dio a conocer a todos los trabajadores de la empresa.

- Se verificó que la Cooperativa cuenta con estrategias definidas para la prevención de incidentes, accidentes de trabajo y enfermedades laborales mediante los objetivos del SG-SST, con el fin de promover, garantizar y mejorar las condiciones de trabajo y salud de todos los colaboradores.

• El plan de trabajo de Seguridad y Salud en el Trabajo del año 2024 tuvo un cumplimiento del 91%. Apoyado por la Administradora de Riesgos Laborales Sura.

• La Cooperativa cada año cuenta con recursos asignados para la implementación y mejora del SG-SST, para el año 2024 se contó con un presupuesto de ejecución de $32.571.536.

• La Cooperativa obtuvo una calificación del 95,25% en el cumplimiento legal de la autoevaluación de los Estándares Mínimos del SG SST, certificada por la Administradora de Riesgos Laborales Sura.

• Se realiza seguimiento permanente del estado de salud de los colaboradores que tienen recomendaciones o restricciones médicas, lo que genera efectividad en sus procesos de rehabilitación.

• Se realizaron inspecciones de seguridad, observación de comportamientos y diálogos con los líderes.

• Se evidencia el compromiso de los colaboradores con la participación en todas las actividades que se programan por parte del área de Seguridad y Salud en el Trabajo, contando con la colaboración del Comité Paritario de Seguridad y Salud en el Trabajo (COPASST), el Comité de Convivencia Laboral, el Comité de Emergencias (COE) y los Brigadistas.

ACCIDENTALIDAD AÑO 2023

Número de Accidentes de Trabajo: 6 reportes con un total de 37 días de incapacidad.

ACCIDENTALIDAD AÑO 2024

Número de Accidentes de Trabajo: 7 reportes con un total de 37 días de incapacidad.

Se evidencia que el comportamiento en el número de los accidentes de trabajo fue mayor en el año 2024 e igualdad en los días por ausentismo para el año 2024.

A continuación, se presenta alguna información que consideramos importante resaltar:

1. Dando cumplimiento a lo exigido por el parágrafo 2° del artículo 87 de la ley 1.676 de 2013, dejamos constancia de que la administración de la Cooperativa durante el año 2024 permitió la libre circulación de las facturas emitidas por los vendedores o proveedore.

2. Durante el año 2024, la Cooperativa no recibió requerimientos por parte de la Dirección de Impuestos y Aduanas Nacionales – DIAN.

INCREMENTANDO LA RENTABILIDAD Y EL CAPITAL DE TRABAJO

La Cooperativa en su ejercicio comercial del año 2024, logró incrementar las compras de café pergamino en un 24%, llegando a 19.617 mil kilos, convirtiendo a nuestra Cooperativa como la segunda del país en cuanto a volumen de compras.
La Cooperativa cuenta con un sólido capital de trabajo de 19.963 millones de pesos, lo que le permite mantener una buena liquidez, capacidad operativa para realizar las compras, y cubrir sus obligaciones a corto plazo sin dificultades. Además, su utilidad de 2.191 millones de pesos indica una rentabilidad positiva, lo que demuestra una gestión eficiente de los recursos y una capacidad para generar ganancias sostenibles. Estas cifras reflejan una estabilidad financiera que facilita el acceso a financiamiento, la inversión en expansión y la confianza de los Asociados y proveedores.

Evolución del Capital de Trabajo

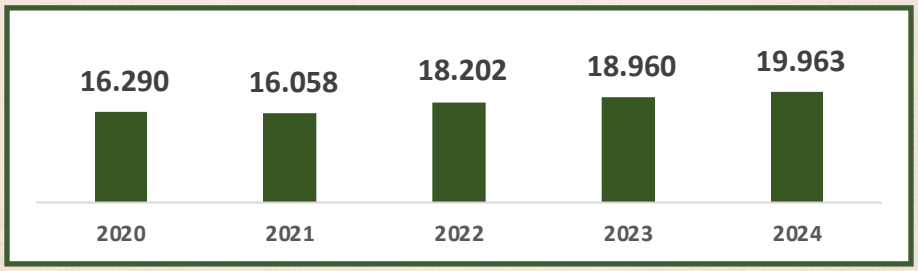

Histórico de Utilidades Netas

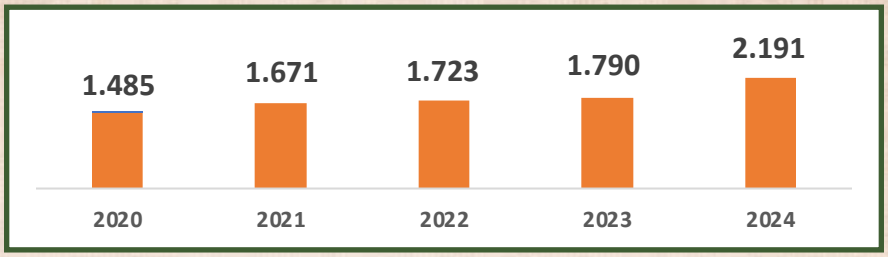

4. VENTA DE FERTILIZANTES

La venta de fertilizantes continúa fortaleciéndose con altos incrementos año tras año, consolidándose como un pilar fundamental dentro de las líneas de negocio de la Cooperativa. En 2023, se comercializaron 106.000 sacos, lo que representó un incremento del 86 % en comparación con el año anterior. Este crecimiento benefició a 2.038 asociados a través de la línea de anticipo, mediante la cual se desembolsaron 3.163 millones de pesos.

5. SOCIEDAD EXPORTADORA DE CAFÉ-EXPOCAFE

La Sociedad Exportadora de Café de las Cooperativas de Caficultores S.A "Expocafé", en una empresa que nace en 1985 en un proceso concertado entre las Cooperativas de caficultores del país, y la Federación Nacional de Cafeteros, con el fin de representar a las Cooperativas en el exterior, y ser su principal aliado comercial. Actualmente la Cooperativa de Caficultores tiene una participación accionaria de 11,79%, que le otorga un puesto principal en la Junta Directiva, en el cual fue nombrado el Presidente del Consejo de Administración. Después de la coyuntura de precios y negociaciones de café a futuro vivida en el año 2021, Expocafé sigue en su senda de recuperación, logrando comercializar en el año 2024, 359.935 sacos.

6. NEGOCIACIONES DE CAFÉ A FUTURO

En el año 2022 la Cooperativa realizó un acuerdo de pago con Federación Nacional de Cafeteros, para prorrogar a 5 años los compromisos de venta de café de futuro. Al cierre de 2024, la Cooperativa le debía de FNC, la suma de 2.103.796 kilos de café pergamino y 903.000 kilos de café excelso.
La Cooperativa siempre busca otorgar las mejores opciones plazos posibles a todos los caficultores que tienen pendientes negociaciones de café a futuro, es por esto que les ha otorgado plazos para el pago de los 2.995.101 kilos de CPS que deben los asociados.

7. EXPORTACIONES DE CAFÉ EXCELSO

Siguiendo con nuestra expansión comercial, se inició con la exportación de 1.100 sacos de café excelso, llevando el café de nuestros asociados a diferentes destinos como lo fue Estados Unidos y Alemania, marcando un hito para la Cooperativa y sus asociados.

8. COMPRA DE CAMIÓN

Se realizó la adquisición de un tercer camión, la cual representa una inversión esencial para mejorar la eficiencia en el transporte. Este vehículo facilitará la recolección, transporte y distribución del café y fertilizante, reduciendo costos logísticos y tiempos de entrega.

9. ADECUACIÓN CAC CHINCHINÁ

En la sucursal de Chinchiná, se realizó la adecuación de un auditorio y de una sala de juntas las cuales permitirán realizar reuniones, capacitaciones y eventos de manera más eficiente. Estas mejoras contribuirán al desarrollo organizacional, incrementando la productividad y facilitando la utilización para colaboradores y asociados.

10. PRIMERA TIENDA CAFÉ LA LOMA

En el mes de noviembre se realizó la inauguración de la primera tienda de Café La Loma, la cual representa un paso importante en el fortalecimiento de la identidad y calidad del café de nuestros productores asociados. Este espacio no solo ofrecerá un producto de excelencia, sino que también fortalecerá el vínculo entre productores y consumidores, destacando el trabajo de nuestros caficultores. Al ser una tienda propia, se genera una oportunidad directa de crecimiento económico para la Cooperativa. Este es solo el inicio de un ambicioso proyecto que busca expandirse a otros municipios del área de influencia, para así fortalecer nuestra Marca y poder degustar en una taza el café de nuestros Asociados.

Cordialmente,

RUBÉN MEJÍA GÓMEZ
Presidente Consejo de Administración

CARLOS ANDRÉS JARAMILLO ROZO
Gerente



Capítulo 2

INFORME COMERCIO JUSTO FAIRTRADE

Cooperativa de Caficultores de Manizales | TODOS SOMOS PARTE

A continuación, se presentan los programas adelantados con el Premio Social FAIRTRADE durante el año 2024 y aprobados en la Asamblea General de Delegados realizada el 19 de marzo de igual año.

El informe contiene la descripción detallada de cada uno de los programas, el presupuesto aprobado por la Asamblea, el valor ejecutado y la procedencia de los recursos.

En la Asamblea General Ordinaria de Delegados No 50, se presentó el siguiente Plan Comercial (presupuesto de ventas) de café FAIRTRADE para el año 2024:

PRESUPUESTO VENTAS FAIRTRADE AÑO 2024

PRESUPUESTO VENTAS FAIRTRADE AÑO 2024			
CONCEPTO	**VALOR**		
Kilos de Pergamino	1.240.000		
Rendimiento en trilla	94		
Sacos Excelso	13.191		
Kilos de Almendra	923.370		
Conversión Libra	2,2046		
Libras	2.035.662		
Premio Social **15 ¢/USD** (Impacto Comunitario)	305.349		
Premio Social **5 ¢/USD** (Calidad y Productividad)	101.783		
PRESUPUESTO TOTAL EN DÓLARES	**407.132**	**Saldo Final Año 2023**	**Disponible Año 2024**
Tasa de cambio	3.600		
Ingreso Premio Social (Impacto Comunitario) (15 ¢/USD)	1.099.257.480	427.660.540	1.526.918.020
Ingreso Premio Social (Productividad y Calidad) (5 ¢/USD)	366.419.160	244.033.723	610.452.883
PRESUPUESTO TOTAL EN PESOS	**1.465.676.640**	**671.694.263**	**2.137.370.903**

Para el año 2024, la Asamblea General de Delegados, aprobó distribuir los 20 ¢/USD del Premio Social FAIRTRADE de la siguiente manera:

- Inversiones de Impacto Comunitario: 15 ¢ /USD
- Inversiones de Apoyo a La Productividad y Calidad del Café: 5 ¢ /USD

Teniendo en cuenta el presupuesto presentado, las sugerencias realizadas por los diferentes Comités Especiales de la Cooperativa, la encuesta realizada a los asociados y la continuidad de los programas adelantados con el premio social del año anterior y el plan de desarrollo presentado, la Asamblea General Ordinaria de Delegados aprobó por unanimidad realizar las siguientes inversiones con relación al Premio Social de Comercio Justo FAIRTRADE para el año 2024, en sus diferentes componentes así:

INVERSIONES PROGRAMAS COMERCIO JUSTO FAIRTRADE AÑO 2024

A continuación, se presentan los programas y el presupuesto ejecutado con los recursos de la certificación de Comercio Justo FAIRTRADE (Premio Social y Reliquidaciones), durante el año 2024 y que fueron aprobados por la Asamblea General de Delegados:

Programas de Impacto Comunitario (15 ¢ /USD)	Valor Presupuestado Año 2024	Valor Ejecutado Año	Saldo por Ejecutar	Mayor Ejecución
Auxilio muerte asociado o cónyuge	204.100.000	163.040.000	41.060.000	0
Convenios capacitación Asociados	78.255.000	64.132.322	14.122.678	0
Plan de Manejo Ambiental (Promotores)	580.815.011	566.733.939	14.081.072	0
Capacitación Directivos y Empleados	15.000.000	0	15.000.000	0
Capacitac. Asociados y Reuniones Informat.	150.892.897	117.859.761	33.033.136	0
Gastos de Certificación	15.000.000	16.339.576	0	1.339.576
Jornadas Veterinarias	26.000.000	23.914.119	2.085.881	0
Programa Pensión - BEPS	10.608.000	9.724.000	884.000	0
Bienestar Social Asociados y Empleados	16.900.000	11.166.499	5.733.501	0
Participac. Coord. Colombiana Comercio Justo	5.000.000	4.205.022	794.978	0
Equipos de Protección Personal - EPP	30.000.000	29.908.199	91.801	0
Bodegas Almacenamiento Agroquímicos	20.000.000	25.500.000	0	5.500.000
Programa BIVE Asociados y Empleados	90.000.000	90.000.000	0	0
Jornada de Salud- Asociados	70.000.000	120.000.000	0	50.000.000
Plan Exequial Grupal Asociados	49.347.112	84.128.368	0	34.781.256
Saneamiento Básico	165.000.000	153.639.746	11.360.254	0
TOTAL	**1.526.918.020**	**1.480.291.551**	**138.247.301**	**91.620.832**

Programas de Calidad y Productividad de Café (5 ¢ /USD)	Valor Presupuestado Año 2024	Ejecución Año 2024	Saldo por Ejecutar
Mejoramiento Infraestructura de Secado	310.452.883	218.510.300	91.942.583
Apoyo a la renovación de cafetales (Fertilizantes)	300.000.000	300.000.000	0
TOTAL	**610.452.883**	**518.510.300**	**91.942.583**

La Asamblea General de Delegados, también, aprobó invertir el saldo de $67.484.093 que había quedado a Diciembre 31 de 2023, por concepto de reliquidaciones, así:

Inversión Saldo Reliquidaciones Año 2023	Programa Aprobado	Ejecución Total	Saldo por Ejecutar
Apoyo Mujer Caficultora	33.000.000	33.000.000	0
Universidad en el Campo "Escuela Nueva"	27.000.000	27.000.000	0
Viveros	7.484.093	2.209.517	5.274.576
TOTAL	**67.484.093**	**62.209.517**	**5.274.576**

El presupuesto y los programas que fueron aprobados por la Asamblea General de Delegados para ser ejecutados con los recursos provenientes de las negociaciones NESPRESSO – FAIRTRADE (Premio Social), durante el año 2024, fueron:

PRESUPUESTO VENTAS NESPRESSO AAA FAIRTRADE AÑO 2024			
CONCEPTO	**VALOR**		
Kilos de Pergamino	677.740		
Rendimiento en trilla	94		
Sacos Excelso	7.210		
Kilos de Almendra	504.700		
Conversión Libra	2,2046		
Libras	1.112.662		
Premio Social **10 ¢/USD** (Implementación)	111.266		
Premio Social **10 ¢/USD** (Farmer Future)	111.266		
PRESUPUESTO TOTAL EN DÓLARES	**222.532**	**Saldo Final Año 2023**	**Disponible Año 2024**
Tasa de cambio	3.600		
Ingreso Premio Social - Nespresso AAA Implementación 10 ¢/USD	400.558.183	17.589.456	418.147.639
Ingreso Premio Social - Nespresso AAA Farmer Future 10 ¢/USD	400.558.183	587.151.121	987.709.304
PRESUPUESTO TOTAL EN PESOS	**801.116.366**	**604.740.577**	**1.405.856.943**

Así mismo, Para el año 2024, la Asamblea General aprobó distribuir los 20 ¢/USD del Premio Social provenientes de las negociaciones NESPRESSO - FAIRTRADE de la siguiente manera:

- **Implementación Programa NESPRESSO AAA** **10 ¢ /USD**

Programa Acompañamiento Nespresso AAA (10 ¢/USD)	Valor Presupuestado Año 2024	Ejecución Año 2024	Mayor Ejecución
Acompañamiento Nespresso AAA	418.147.639	976.422.271	558.274.632

- **Farmer Future (BEPS y Seguro de Cosecha)** **10 ¢ /USD**

Programas Farmer Future (10 ¢/USD)	Valor Presupuestado Año 2024	Valor Ejecutado Año	Mayor Ejecución
BEPS NESPRESSO	493.854.652	493.854.686	34
Seguro de Cosecha NESPRESSO	493.854.652	549.291.039	55.436.387
TOTAL	**987.709.304**	**1.043.145.725**	**55.436.421**

la Asamblea aprobó el siguiente presupuesto de ventas de café FAIRTRADE con el Cluster Keurig Dr. Pepper, cuya prima social es dirigida en su totalidad específicamente para el Programa MIRAFLORES – FAIRTRADE:

PRESUPUESTO VENTAS MIRAFLORES FAIRTRADE AÑO 2024			
CONCEPTO	**VALOR**		
Kilos de Pergamino	155.100		
Rendimiento en trilla	94		
Sacos Excelso	1.650		
Kilos de Almendra	115.500		
Conversión Libra	2,2046		
Libras	254.631		
Premio Social 20 ¢/USD (Miraflores)	50.926		
PRESUPUESTO TOTAL EN DÓLARES	**50.926**	**Saldo Final Año 2023**	**Disponible Año 2024**
Tasa de cambio	3.600		
Ingreso Premio Social (Miraflores 20 ¢/USD)	183.333.600	0	183.333.600
PRESUPUESTO TOTAL	**183.333.600**	**0**	**183.333.600**

Programa Miraflores (20 ¢/USD)	Valor Presupuestado Año 2024	Valor Ejecutado Mes	Valor Ejecutado Año	Mayor Ejecución
Miraflores (20 ¢/USD)	183.333.600	111.412.348	218.367.801	35.034.201

A continuación se presentan los saldos Iniciales, los ingresos y las ejecuciones FAIRTRADE referentes al año 2024 por cada concepto:

CONCEPTO	FAIRTRADE			MIRAFLORES	NESPRESSO		Rendimientos Financieros	TOTAL
	Programas Impacto Comunitario (15 ¢/USD)	Calidad y Productividad Café (5 ¢/USD)	Reliquidac.	(20 ¢ /USD)	Acompañamiento Implementación (10 ¢ /USD)	Farmer Future (10 ¢ /USD)		
Saldos Iniciales	427.660.540	244.033.723	67.484.093	0	17.589.456	587.151.121	251.414.610	1.595.333.543
Recaudos	1.741.508.397	580.502.799	18.058.435	256.350.706	1.029.852.892	1.029.852.892	190.008.339	4.846.134.460
Ejecución Presupuestal	1.480.291.551	518.510.300	62.209.517	218.367.801	976.422.271	1.043.145.725	0	4.298.947.165
Saldos año 2024	**688.877.386**	**306.026.222**	**23.333.011**	**37.982.905**	**71.020.077**	**573.858.288**	**441.422.949**	**2.142.520.838**

SALDOS PRODUCTOS FINANCIEROS FAIRTRADE A DICIEMBRE 31 DE 2024			
DAVIVIENDA			FIDUOCCIDENTE
CTA CORRIENTE	FIC	CDT	FIC
343.205.419	274.456.151	1.000.000.000	524.859.268
2.142.520.838			

El Consejo de administración hizo seguimiento y autorizó la ejecución de los siguientes programas durante el año 2024, los cuales fueron aprobados por la Asamblea General y cubiertos con los recursos del premio social de comercio justo FAIRTRADE, cofinanciación de otras entidades y recursos propios de la Cooperativa, programas que permiten evidenciar un buen Balance Social en dicha vigencia.

Como hubo una disponibilidad de recursos superior a la estimada (FAIRTRADE (15 ¢/USD) Programas de Impacto Comunitario, (5 ¢/USD) programas de Calidad y Productividad de Café, (20 ¢/USD) programa Miraflores, (10 ¢/USD) Seguimiento Nespresso y (10 ¢/USD) Programas Farmer Future) y en algunos programas se dieron menores ejecuciones e importantes ahorros, el Consejo de Administración autorizó las mayores y menores ejecuciones respecto al valor presupuestado de algunos de los programas.

INVERSIONES DE IMPACTO COMUNITARIO (15 ¢ /USD)

1. Implementación y Seguimiento Plan de Manejo Ambiental:

Durante todo el año 2024, continuamos con el grupo de promotores, dedicados a visitar los asociados y a los caficultores que solicitan la afiliación a la Cooperativa, para informarles sobre los derechos, deberes como asociados, los servicios y beneficios de la Cooperativa y los requisitos para pertenecer a las diferentes certificaciones, entre las que se destaca por su impacto social la de FAIRTRADE.

1. Los promotores realizaron 3.017 visitas en el año 2024.
2. Se beneficiaron los 3.714 asociados

En el año 2024 en compañía con la empresa Colecta Gestión Ambiental se realizaron 33 jornadas de recolección de envases de agroquímicos con los caficultores asociados y no asociados a la Cooperativa, resaltando la importancia del triple lavado y la no reutilización de envases. Estas prácticas no sólo garantizan la seguridad y protección del medio ambiente y de nuestra comunidad, sino que también promueven la economía circular al darle una segunda vida a los materiales reciclados. En esta importante iniciativa contribuimos al cuidado de nuestro entorno y fomentamos prácticas sostenibles.

3.714 Asociados 3.017 Visitas de los Promotores	TIPO DE RECURSO	Presupuesto Aprobado	Ejecución Total	Saldo por Ejecutar
	Inversión FAIRTRADE (15 ¢ /USD)	580.815.011	566.733.939	14.081.072

ZONA	FECHA JORNADAS / KILOS			TOTAL	
	20/03/2024	18/07/2024	05/12/2024	Jornadas	Kilos
Arauca	426	210	200	3	836
Arboleda	3	1,5	0,0	2	4,5
Bolivia	15	50	25	3	90
Chinchiná	2.720	1.797	1.210	3	5.727
Florencia	0	0	10	1	10,0
Liborio	216	240	22	3	478
Manzanares	78	43	70	3	191
Marquetalia	98	80	100	3	278
Montebonito	0	59	0	1	59
Neira	0	236	34	2	270,0
Palestina	321,5	650	580	3	1.552
Pensilvania	106	380	114	3	600
Samaná	122	20	20	3	162
Total kilos	**4.105,5**	**3.766,5**	**2.385**	**33**	**10.257**

2. Capacitación Organismos Directivos y Empleados.

La Cooperativa durante el año 2024, se apoyó en varias instituciones y profesionales para brindar capacitación a los empleados y fue capacitado por CONFECOOP el analista jurídico en el curso para formación de directivos en economía solidaria con el fin de orientar a los Comités Asesores de Administración, a los Delegados y a los asociados en Cooperativismo y sus funciones.

TIPO DE RECURSO	Presupuesto Aprobado	Ejecución Total	Saldo por Ejecutar
Inversión FAIRTRADE (15 ¢ /USD)	15.000.000	0	15.000.000

Durante el año 2024, los empleados recibieron las siguientes capacitaciones:

	Organización	Tema	Participantes
Capacitación Empleados y Directivos	Área de Seguridad y Salud en el Trabajo	- Inducciones y Reinducciones en Seguridad y Salud en el Trabajo - Normas de Seguridad	144
	ARL SURA	- Convivencia Laboral - Riesgo Psicosocial - Prevención Consumo Responsable y Problemático - Liderazgo, Trabajo en equipo y Manejo del tiempo - Genero y Diversidad - Fortaleciendo lideres (Comunicación asertiva y liderazgo empático)	797
		- Plan de Emergencias - Primeros Auxilios - Manejo de Extintores - Rescate en Alturas - Planeación y Ejecución de Simulacros	
		- Pausas saludables - Movilidad Segura - Ergonomía Básica - Investigación de incidentes, accidentes de trabajo y enfermedad laboral	
		- Identificación de Peligros - Riesgo Mecánico - Inspección de Seguridad y Observación de Comportamiento - Cuidado Auditivo - Manipulación de cargas	
		- Cuidado de manos - Orden y Aseo - Uso de Elementos de Protección Personal y Autocuidado	
	DELIMA MARSH	Enfoque Diferencial y Perspectiva de Genero	10
	OTRAS (Satélite Seguridad, Trabajadora social)	-Manejo de Extintores -Diversisdad y Violencia de Genero	45
	TOTAL PARTICIPANTES		**996**

A continuación, se presenta la relación de las sucursales cuyos Comités Asesores y Delegados fueron capacitados por parte del Asistente Jurídico:

SUCURSAL	Reglamento Comités Asesores	Cooperativismo	TOTAL
Arauca	5	0	5
Arboleda	8	8	16
Bolivia	7	8	15
Chinchiná	5	0	5
Florencia	8	8	16
Liborio	-	0	0
Manzanares	8	8	16
Marquetalia	-	0	0
Montebonito	9	9	18
Neira	5	0	5
Palestina	7	0	7
Pensilvania	8	8	16
Samaná	7	0	7
San Daniel	7	7	14
TOTAL	**84**	**56**	**140**

Como las capacitaciones a los empleados fueron dadas por instituciones que no cobraron por las mismas y las capacitaciones a los Comités Asesores y Delegados de las sucursales por el Analista Jurídico de la Cooperativa, no se presenta ejecución en este programa con recursos de la Prima FAIRTRADE.

3. Capacitación asociados y reuniones informativas con asociados

En el mes de julio de 2024 se realizaron reuniones informativas en todas las sucursales de la Cooperativa, en las cuales se presentó el video que también fue publicado en el canal de YouTube de la Cooperativa, el cual presenta las ejecuciones del Plan de Desarrollo FAIRTRADE, cifras financieras relevantes de la Cooperativa, algunas estadísticas y las No Conformidades resultantes en la Auditoría de FAIRTRADE.

En las reuniones informativas tuvieron una participación preponderante los delegados de cada una de las sucursales, ya que una vez presetnado el video se abrió el espacio a las preguntas de los asociados, las cuales fueron contestadas por ellos.

Al finalizar las reuniones se efectuaron las rifas de fertilizantes por sucursal.

A continuación, se presenta la asistencia a las Reuniones Informativas del año 2024.

MUJERES		HOMBRES		SOCIEDADES		TOTAL	
Total	Participantes	Total	Participantes	Total	Participantes	Total	Participantes
784	503	2.803	1.923	30	4	3.617	2.430
64%		69%		13%		67%	

Asistentes Reuniones Informativas Año 2024				
Sucursal	Mujeres	Hombres	Sociedades	TOTAL
Arauca	2	12	0	14
Arboleda	15	48	0	63
Bolivia	40	143	0	183
Chinchiná	18	45	1	64
Florencia	21	104	0	125
Manizales	43	170	2	215
Manzanares	75	257	0	332
Marquetalia	90	376	0	466
Montebonito	8	51	0	59
Neira	50	133	0	183
Palestina	17	15	1	33
Pensilvania	40	146	0	286
San Daniel	22	78	0	
Samana	62	345	0	407
TOTALES	**503**	**1.923**	**4**	**2.430**

RIFA FERTILIZANTES				
SUCURSAL	SACOS		VALOR	
	Fairtrade	Cooperativa	Fairtrade	Cooperativa
Arauca	0	2	0	222.000
Arboleda	2	5	222.000	555.000
Bolivia	8	16	888.000	1.776.000
Chinchiná	9	9	999.000	999.000
Florencia	4	8	444.000	888.000
Manizales	8	20	888.000	2.220.000
Manzanares	15	28	1.665.000	3.108.000
Marquetalia	16	34	1.776.000	3.774.000
Montebonito	3	5	333.000	555.000
Neira	9	14	999.000	1.554.000
Palestina	2	4	222.000	444.000
Pensilvania	4	22	444.000	2.442.000
Samaná	36	33	3.996.000	3.663.000
San Daniel	7	0	777.000	0
TOTAL	**123**	**200**	**13.653.000**	**22.200.000**
	323		**35.853.000**	

	TIPO DE RECURSO	Presupuesto Aprobado	Ejecución Total	Saldo por Ejecutar
301 Ganadores en Rifas de Fertilizante 323 sacos Rifados	Inversión FAIRTRADE (15 ¢ /USD)	150.892.897	117.859.761	33.033.136
	Recursos Propios Cooperativa	22.200.000	22.200.000	0
	INVERSIÓN TOTAL	**173.092.897**	**140.059.761**	

4. Jornadas Veterinarias:

Es un acuerdo de voluntades entre la Universidad de Caldas y las cooperativas de caficultores de Caldas con la participación de algunas Umatas, por medio del cual se presta atención a los animales de las comunidades del área de influencia donde se realizan las jornadas. Se presta atención en aspectos como consulta general, cirugías, desparasitación, controles reproductivos, charlas técnicas, demostraciones de método y asesoría para la prevención de enfermedades en los animales.

TIPO DE RECURSO	Presupuesto Aprobado	Ejecución Total	Saldo no Ejecutado
Inversión FAIRTRADE (15 ¢ /USD)	26.000.000	23.914.119	2.085.881

MUNICIPIO	Jornadas	Usuarios	Equinos	Mulares	Bovinos	Porcinos	Caninos	Felinos	Aves	Otros	Palpaciones	Total Animales
Arauca	1	16	0	0	0	0	12	20	10	0	0	42
Arboleda	1	97	12	11	128	46	96	68	565	0	1	927
Bolivia	1	35	7	4	7	9	50	6	251	5	0	339
Chinchina	1	28	1	0	2	5	45	44	58	0	0	155
Florencia	1	18	2	0	6	8	14	11	290	0	0	331
Manizales	1	27	1	1	0	0	58	28	107	0	0	195
Manzanares	2	73	9	2	16	12	130	78	604	0	0	851
Marquetalia	2	72	13	8	28	6	142	85	389	6	0	677
Montebonito	1	63	39	7	119	0	81	41	305	0	0	592
Neira	1	32	11	0	1	3	55	22	160	0	0	252
Palestina	1	11	0	0	0	30	31	24	33	0	0	118
Pensilvania	2	22	5	4	18	21	22	9	176	0	0	255
San Daniel	1	12	4	0	2	17	20	11	133	77	0	264
TOTAL	**16**	**506**	**104**	**37**	**327**	**157**	**756**	**447**	**3.081**	**88**	**1**	**4.998**

5. Convenios de Capacitación para asociados

a. Asesoría Jurídica para asociados

Como se mencionó anteriormente, fue capacitado el asistente jurídico por CONFECOOP en el curso para formación de directivos en economía solidaria con el fin de orientar a los Comités Asesores de Administración, a los Delegados y a los asociados en Cooperativismo y sus funciones.

TIPO DE RECURSO	Presupuesto Aprobado	Ejecución Total	Saldo por Ejecutar
Inversión FAIRTRADE (15 ¢ /USD)	78.255.000	64.132.322	14.122.678

A continuación, se relacionan las actividades de asesoría a los asociados:

Sucursal	BEPS	Civil	Derecho Ambiental	Laboral	Pensión	PSAP	Queja	Tramite Notarial	Tutela	Victimas	TOTAL
Arauca	-	-	-	-	1	-	-	-	-	-	1
Arboleda	2	-	-	-	-	1	-	-	-	-	3
Bolivia	6	-	-	2	1	2	-	-	-	3	14
Chinchiná	-	-	-	1	-	-	-	-	-	-	1
Florencia	1	1	1	-	-	1	-	-	-	-	4
Manizales	-	1	1	1	2	6	5	-	2	-	18
Manzanares	2	-	-	-	-	1	-	-	-	-	3
Marquetalia	-	1	-	-	-	1	-	-	-	-	2
Montebonito	-	-	-	1	-	2	-	-	-	-	3
Neira	1	-	-	-	-	3	1	-	-	-	5
Palestina	1	-	-	1	1	-	-	-	-	-	3
Pensilvania	-	-	-	-	-	-	-	2	1	-	3
Samaná	22	-	-	-	2	6	-	-	-	-	30
San Daniel	-	-	-	-	1	-	1	-	1	-	3
TOTAL	**35**	**3**	**2**	**6**	**8**	**23**	**7**	**2**	**4**	**3**	**93**

6. Apoyo a la Mujer Caficultora:

Se ha dado continuidad al programa "Mujeres Cafeteras Sembrando Sostenibilidad" en su etapa VII, formalizado a través del Convenio 2024-0336 en colaboración con el Comité Departamental de Cafeteros de Caldas, Corpocaldas, la CHEC, la Gobernación de Caldas y otros aliados. Este proyecto tiene como objetivo destacar el papel de las mujeres cafeteras como líderes en la gestión ambiental, social y económica de la comunidad, así como el bienestar de sus familias, fomentando su compromiso con la caficultura y la generación de ingresos que contribuyan a mejorar sus condiciones de vida.

El programa cuenta con tres componentes, los cuales presentamos a continuación y detallamos algunas actividades ejecutadas:

Componente 1. EMPODERAMIENTO SOCIAL

- Socialización, talleres de fortalecimiento grupal, Encuentro de Mujeres y Reunión de la Red.

Componente 2. EMPODERAMIENTO ECONÓMICO

- Talleres de formación y fortalecimiento de las mujeres caficultoras en la actividad productiva cafetera, promoviendo habilidades en gestión empresarial, calidad de café y referenciación de costos de producción.

- Incentivo económico por siembra de árboles y mantenimiento a los existentes.

Componente 3. EMPODERAMIENTO AMBIENTAL

• Seguimiento y acompañamiento técnico forestal en la producción de material vegetal de especies nativas y frutales (Diagnóstico participativo, asistencia técnica agropecuaria, visitas a los viveros, georreferenciación y verificación de mantenimiento).

TIPO DE RECURSO	Presupuesto Aprobado	Ejecución Total	Saldo por Ejecutar
Inversión FAIRTRADE (Reliquidaciones)	33.000.000	33.000.000	0
Cofinanciación (Varias Entidades)	152.706.900	152.706.900	0
INVERSIÓN TOTAL	**185.706.900**	**185.706.900**	**0**

MUNICIPIO	Consejos Particip.	Viveros	Mujeres Programa	Integrantes Ambiental	Árboles Sembrados	Incentivo Siembra	Arboles Mantenidos	Incentivo Mantenimiento	Incentivo Total Entregado
Bolivia	1	1	31	14	5.000	15.000.000	10.000	4.500.000	**19.500.000**
Chinchiná	1	2	20	17	4.000	12.000.000	7.500	3.375.000	**15.375.000**
Manizales	1	3	21	18	4.000	12.000.000	2.886	1.298.700	**13.298.700**
Manzanares	1	2	22	9	1.800	5.400.000	0	0	**5.400.000**
Marquetalia	1	1	18	15	4.000	12.000.000	7.160	3.222.000	**15.222.000**
Neira	1	3	24	22	14.000	42.000.000	25.170	11.326.500	**53.326.500**
Palestina	1	1	16	8	4.000	12.000.000	7.500	3.375.000	**15.375.000**
Pensilvania	1	3	29	28	5.000	15.000.000	7.500	3.375.000	**18.375.000**
Samaná	1	3	39	32	4.000	12.000.000	7.500	3.375.000	**15.375.000**
Villamaría	1	2	14	13	4.000	12.000.000	5.466	2.459.700	**14.459.700**
TOTAL	**10**	**21**	**234**	**176**	**49.800**	**149.400.000**	**80.682**	**36.306.900**	**185.706.900**
INCENTIVO PROMEDIO POR MUJER AÑO 2024: $ 1.055.153									

7. Proyecto Miraflores

Este importante programa con prima dirigida de FAIRTRADE para las negociaciones de café que se realicen con el cliente Keurig Dr. Pepper, busca capacitar y facilitar el acceso a los insumos e implementos para que los participantes en el proyecto puedan implementar el manejo sostenible de sus fincas cafeteras, mejorando sus prácticas productivas, así como proporcionarles herramientas basadas en Tecnología de Información "TI" que los lleven a tomar decisiones informadas, optimizar sus procesos, promover prácticas regenerativas y mejorar sus medios de vida a largo plazo.

Para lograr dicho objetivo durante el año 2024, Cafexport, Sucafina, Local Parnerts, Keurig Dr. Pepper y la Cooperativa de Caficultores de Manizales, aunaron esfuerzos para apoyar a 102 asociados.

A continuación, se presentan algunos conceptos referentes al programa:

TIPO DE RECURSO	Presupuesto Aprobado	Ejecución Total	Mayor Ejecución
Inversión FAIRTRADE (20 ¢/USD)	183.333.600	218.367.801	35.034.201

CONCEPTO	Chinchiná	Manizales	TOTAL
Asociados	53	49	102
Kilos Comprados	142.145	115.185	257.330

CONCEPTO	Valor
Asistencia Técnica	111.261.093
App de Costos	6.587.007
EPP (40)	10.318.728
Estrategia de Precio Piso	10.000.000
Comunicaciones	3.744.995
Papelería y Varios	928.620
TOTAL	**142.840.443**

Sucursal	Análisis Suelos		Entrega Semillas		Fosas		TOTAL	
	Beneficiarios	Valor	Beneficiarios	Valor	Beneficiarios	Valor	Beneficiarios	Valor
Chinchiná	9	697.500	16	221.872	10	19.626.140	35	20.545.512
Manizales	3	232.500	14	194.138	7	13.738.298	24	14.164.936
TOTAL	**12**	**930.000**	**30**	**416.010**	**17**	**33.364.438**	**59**	**34.710.448**

8. Universidad en el Campo (Escuela Nueva) CONVENIO 2023-1148

La Asamblea General del año 2024 aprobó que con recursos de las Reliquidaciones de FAIRTRADE la Cooperativa continuara vinculada al programa de Universidad en el Campo Etapa XII para lo cual se firmó el Convenio 2024-0412, el cual se integra con otros aliados (Comité Departamental de Cafeteros de Caldas, CHEC, CONFA, Fundación Grupo Bancolombia, la Gobernación de Caldas y la Alcaldía de Manizales, entre otros) al Proyecto "Educación para la competitividad".

La Universidad en el Campo, es un proyecto de educación superior en articulación con la educación media, orientado a jóvenes de la zona rural del departamento de Caldas vinculados a colegios del sector oficial, pertenecientes a los estratos socioeconómicos más bajos. El plan curricular se desarrolla en forma simultánea a los grados 10° y 11°, lo que permite que al culminar el grado 11°, los estudiantes alcancen los créditos necesarios para obtener el título de técnicos profesionales, o bien, cursar un año más después de terminar el grado 11° para obtener el título de tecnólogos. El Programa se desarrolla con la metodología Escuela Nueva en las propias escuelas rurales, muy cerca al sitio de residencia e los estudiantes, lo que facilita su acceso y permanencia y reduce los costos de implementación.

Las Universidades de Caldas, Católica y Manizales y el Colegio Integrado Nacional del Oriente de Caldas "CINOC" son las instituciones educativas que participan en el proyecto.

A continuación, se presenta la cantidad de estudiantes en el área de influencia de la Cooperativa.

MUNICIPIO	ESTRATEGIA			INVERSIÓN TOTAL
	Presencial	Combinada	Total Estudiantes	
Chinchiná	33	-	**33**	**218.713.380**
Manizales	78	-	**78**	**516.958.898**
Manzanares	20	-	**20**	**132.553.564**
Marquetalia	24	-	**24**	**159.064.276**
Palestina	51	-	**51**	**338.011.587**
Pensilvania	0	2	**2**	**13.255.356**
Samaná	58	-	**58**	**384.405.334**
Victoria	33	-	**33**	**218.713.380**
Villamaría	0	12	**12**	**79.532.138**
TOTAL	**297**	**14**	**311**	**2.061.207.913**

Con el aporte de la Cooperativa, se beneficiaron 7 estudiantes en el programa "Técnico Profesional Operación de Empresas turísticas, ofrecido por la Universidad Católica de Manizales.

	TIPO DE RECURSO	Presupuesto Aprobado	Ejecución Total	Saldo por Ejecutar
Siete (7) Estudiantes Técnico Profesional Operación Empresas Turísticas	Reliquidaciones FAIRTRADE	27.000.000	27.000.000	0
	Cofinanciación Comité de Cafeteros	2.342.772	2.342.772	0
	INVERSIÓN TOTAL	**29.342.772**	**29.342.772**	**0**

9. Participación en la Coordinadora Colombiana de Comercio Justo - CCCJ

la Coordinadora Colombiana de Comercio Justo - CCCJ es una organización sin ánimo de lucro que brinda asistencia, acompañamiento y asesoría en la certificación de Comercio Justo FAIRTRADE.

El pago de la cuota de sostenimiento anual que efectúa la Cooperativa a la CCCJ, le ha permitido que dicha institución en conjunto con la Coordinadora Latinoamericana de Comercio Justo – CLAC, la asesore y le brinde capacitaciones a los Directivos y funcionarios de la Cooperativa:

TIPO DE RECURSO	Presupuesto Aprobado	Ejecución Total	Saldo por Ejecutar
Inversión FAIRTRADE (15 ¢/USD)	5.000.000	4.205.022	794.978

Organización	Tema	Participantes
Coordinadora Colombiana de Comercio Justo CLAC	Webinar: Implicaciones de la nueva regulación de deforestación de la Unión Europea	4
	TALLER Debida Diligencia en Derechos Humanos y Ambiente - DDDHA y criterios Fairtrade para organizaciones de café relacionados	2
TOTAL PARTICIPANTES		**6**

10. Implementación Programa NESPRESSO AAA

Este programa brinda sobreprecios a los caficultores que pertenecen a la certificación y adicionalmente, a través de los embajadores (Agrónomos), les brindan capacitación y asistencia técnica buscando darles un manejo sostenible a las fincas, la mejora continua de la calidad y la productividad mediante la implementación de buenas prácticas agrícolas, enfocadas en cumplir la nueva regulación de la Unión Europea.

TIPO DE RECURSO	Presupuesto Aprobado	Ejecución Total	Mayor Ejecución
Inversión FAIRTRADE (10 ¢/USD)	418.147.639	976.422.271	558.274.632

Sucursal	Asociados		No Asociados		Productores AAA	
	Cant.	Has	Cant.	Has	Cant.	Has
Manzanares	355	829,63	2	7,70	357	837,33
Marquetalia	458	940,46	7	17,30	465	957,76
Neira	239	974,07	111	322,22	350	1296,29
Pensilvania	521	1101,81	3	8,30	524	1110,11
Samaná	244	365,37	2	4,00	246	369,37
TOTAL	**1.817**	**4.211,34**	**125**	**359,52**	**1.942**	**4.570,86**

	CONCEPTO	Año 2024
SUBCLUSTER NESPRESSO AAA 2024	Fincas con Evaluación TASQ Core	581
	Fincas con Módulo de Intervención	1.537
	Sacos AAA FT	16.500
	Lealtad Comercial	95,8%
	Embajadores de Campo	6
	Potencial Productivo (Sacos)	50.765
	Interacciones	1.546

11. Auxilio por muerte de asociado o cónyuge

El objetivo de este programa es garantizarle al asociado y a su cónyuge que al fallecer sus Beneficiarios cuenten con una ayuda económica.

Estos auxilios se reconocen directamente con recursos de la Prima Social FAIRTRADE.

Durante el año 2024 el Auxilio muerte Asociado fue de 3 SMMLV ($3.900.000) y el Auxilio por Muerte Cónyuge es de 2 SMMLV (2.600.000) o el SMMLV a la fecha del fallecimiento.

Auxilio Muerte Asociado y Cónyuge	TIPO DE RECURSO	Presupuesto Aprobado	Ejecución Total	Saldo por Ejecutar
	Inversión FAIRTRADE (15 ¢ /USD)	204.100.000	163.040.000	41.060.000

CONCEPTO	TIPO DE RECURSO	Auxilios	VALOR
Auxilio Muerte Asociado (3 SMMLV)	Inversión FAIRTRADE (15 ¢/USD)	35	132.680.000
Auxilio Muerte Cónyuge (2 SMMLV)		12	30.360.000
T O T A L		**47**	**163.040.000**

12. Pensión Subsidiada y Beneficios Económicos Periódicos – BEPS

Este programa Busca asegurarles a los asociados de menores ingresos, recursos que les permitan cubrir en parte sus necesidades básicas al cumplir los requisitos para acceder a la Pensión (Pensión Subsidiada) o a una renta vitalicia (BEPS).

a. Pensión Subsidiada

Se continuó con el aporte al Programa de Pensión Subsidiada a través de Colpensiones, se beneficiaron 17 asociados, a los cuales la Cooperativa les aportó el 50% de su cotización mensual. Este programa beneficia al afiliado con auxilio funerario y la pensión por invalidez, vejez y muerte.

b. Beneficios Económicos Periódicos – BEPS

La Cooperativa continuó con el Convenio de Asociación celebrado con Colpensiones. Este programa le garantiza al afiliado una renta vitalicia que depende del ahorro que se haya efectuado durante el tiempo de vinculación.

En el año 2024 se les efectuaron los siguientes aportes a las cuentas de ahorro individual de BEPS a 866 asociados pertenecientes a la certificación de Nespresso:

- Con recursos de la Prima Social FAIRTRADE – Programas Farmer Future (10 Centavos de dólar) $ 493.854.686.

- Con recursos gestionados por NESPRESSO, provenientes de la Campaña ”Order and Care” $393.674.074.

APORTES A BEPS AÑO 2024							
Sucursal	Beneficiarios	APORTE					
		Nespresso "Order & Care"		Prima Nespresso FT		TOTAL	
Arboleda	19		8.637.191		10.835.149		19.472.340
Bolivia	114		51.823.146		65.010.894		116.834.040
Manizales	3		1.363.767		1.710.813		3.074.580
Manzanares	181		82.280.609		103.219.051		185.499.660
Marquetalia	233	454.589	105.919.237	570.271	132.873.143	1.024.860	238.792.380
Montebonito	7		3.182.123		3.991.897		7.174.020
Neira	70		31.821.230		39.918.970		71.740.200
Pensilvania	125		56.823.625		71.283.875		128.107.500
Samaná	114		51.823.146		65.010.894		116.834.040
T O T A L	**866**	**393.674.074**		**493.854.686**		**887.528.760**	

CONCEPTO	TIPO DE RECURSO	Beneficiarios	Presupuesto Aprobado	Ejecución Total	Saldo por Ejecutar	Mayor Ejecución
Pensión Subsidiada	Inversión FAIRTRADE (15 ¢ /USD)	17	10.608.000	9.724.000	884.000	0
BEPS Nespresso FT	Inversión NESPRESSO Farmer Future (10 ¢/USD)	866	493.854.652	493.854.686	0	34
BEPS Nespresso	Inversión NESPRESSO Campaña"Order and Care"		393.674.074	393.674.074	0	0
INVERSIÓN TOTAL		**883**	**898.136.726**	**897.252.760**	**884.000**	**34**

13. Bienestar Social Asociados y Empleados

Corresponde al pago de las cabañas en CONFA, el transporte, el seguro de accidentes y el auxilio de alimentación por valor $4.229.799 para tres asociados que habían ganado cabaña en las reuniones informativas del año 2023 y que no habían podido disfrutar del premio por falta de disponibilidad de estas en el Centro Vacacional, quienes viajaron con cinco familiares. Así mismo $6.936.700 se invirtieron en aguinaldos para los colaboradores.

TIPO DE RECURSO	Presupuesto Aprobado	Ejecución Total	Saldo por Ejecutar
Inversión FAIRTRADE (15 ¢ /USD)	16.900.000	11.166.499	5.733.501

14. Saneamiento Básico

La Cooperativa con el fin de prevenir la contaminación de las fuentes hídricas y considerando la problemática en cuanto a saneamiento básico y teniendo en cuenta las normas ambientales de las certificaciones, en convenio con el Comité de Cafeteros de Caldas y Expocafé. firmó acuerdos con este objetivo, así:

a. Comité de Cafeteros de Caldas.

Convenios No 2023-1148 y 2024-0588 fase XII apoyado de la bolsa común del convenio 2022-1548 que firmó con Corpocaldas, cuyo objetivo es la construcción, instalación y mantenimiento de obras de saneamiento básico ambiental (Sistemas sépticos y casetas sanitarias). Con este convenio se beneficiaron 62 asociados de las diferentes sucursales de la Cooperativa, a excepción de Florencia, la cual se benefició con el convenio que se relaciona a continuación.

b. Expocafé:

Convenio de Cooperación para el proyecto WRM – The Blue Coffee Bean, con el cual benefició a 56 asociados de la sucursal de Florencia con la instalación de tratamientos para las aguas mieles provenientes del beneficio del café.

A continuación, se presentan los beneficiarios de los convenios de cada sucursal:

Beneficiarios Conv. Comité - Corpocaldas y Expocafé WRM		
Sucursal	**Beneficiarios**	**Incentivo**
Arauca	1	4.593.000
Arboleda	2	9.186.000
Bolivia	8	36.744.000
Chinchiná	5	22.965.000
Manizales	5	22.965.000
Manzanares	9	41.337.000
Marquetalia	5	22.965.000
Montebonito	1	4.593.000
Neira	5	22.965.000
Palestina	1	4.593.000
Pensilvania	15	68.895.000
Samaná	5	22.965.000
Total Comité y Corpocaldas	**62**	**284.766.000**
Florencia Expocafé y WRM	56	100.671.138
TOTAL PROGRAMA	**118**	**385.437.138**

Convenio	TIPO DE RECURSO	Beneficiarios	Presupuesto Aprobado	Ejecución Total	Saldo por Ejecutar
2023-1148	Inversión FAIRTRADE (15 ¢ /USD)	30	70.000.000	70.000.000	0
	Comité Cafeteros y Corpocaldas		67.790.000	67.790.000	0
2024-0588	Inversión FAIRTRADE (15 ¢ /USD)	32	70.000.000	70.000.000	0
	Comité Cafeteros y Corpocaldas		76.976.000	76.976.000	0
EXPOCAFÉ – WRM	Inversión FAIRTRADE (15 ¢ /USD)	56	25.000.000	13.639.746	11.360.254
	EXPOCAFÉ y WRM - The Blue Coffee Bean		87.031.392	87.031.392	0
INVERSIÓN TOTAL		**118**	**396.797.392**	**385.437.138**	**11.360.254**

15. Tratamiento de aguas residuales en el beneficio del café y control de erosión

En el punto de compra La Selva de la Cooperativa se instaló un vivero demostrativo de pasto vetiver para promover la implementación de filtros verdes y barreras vivas entre los asociados, con el fin de tratar las aguas residuales del proceso de beneficio del café y controlar los procesos erosivos en los cultivos, contribuyendo así a la sostenibilidad ambiental de la caficultura en la región.

Tratamiento de aguas residuales en el beneficio del café y control de procesos erosivos (Vivero demostrativo pasto vetiver)	TIPO DE RECURSO	Presupuesto Aprobado	Ejecución Total	Saldo por Ejecutar
	Reliquidaciones FAIRTRADE	7.484.093	2.209.517	5.274.576

16. Equipos de Protección Personal-EPP

Con el fin de proteger la vida y la salud de las personas que trabajan con agroquímicos, la Cooperativa adquirió en el año 2024 140 Equipos de Protección Personal EPP, de los cuales fueron entregados 68.

Equipo Protección Personal Comprados 140 Entregados 68	TIPO DE RECURSO	Presupuesto Aprobado	Ejecución Total	Saldo por Ejecutar
	Inversión FAIRTRADE (15 ¢ /USD)	30.000.000	29.908.199	91.801

17. Bodegas para almacenamiento de agroquímicos

En el año 2024, la Cooperativa adquirió 150 bodegas en acero inoxidable para el almacenamiento seguro de los agroquímicos, de las cuales se hizo entrega de 28.

Bodegas para Agroquímicos Compradas 150 Entregadas 28	TIPO DE RECURSO	Presupuesto Aprobado	Ejecución Total	Mayor Ejecución
	Inversión FAIRTRADE(15 ¢/USD)	20.000.000	25.500.000	5.500.000

18. Programa BIVE, Convenio Asociados y Empleados

El convenio "Alianza para la Salud y el Bienestar de los Asociados y Empleados de la Cooperativa de Caficultores de Manizales" con la Fundación VIVE con Bienestar-BIVE, busca gestionar y aprovechar oportunidades con los prestadores de salud para brindarles bienestar a nuestros asociados y colaboradores mediante el acceso rápido y oportuno a servicios de salud, incluyendo especialistas, medicina general, laboratorio clínico e imágenes diagnósticas, asesoría y acompañamiento general y jurídico en la resolución de problemas con las EPS, servicio de albergues y préstamos de insumos ortopédicos.

TIPO DE RECURSO	Presupuesto Aprobado	Ejecución Total	Saldo por Ejecutar
Inversión FAIRTRADE (15 ¢ /USD)	90.000.000	90.000.000	0
Cofinanciación BIVE Membresía	19.927.102	19.927.102	0
INVERSIÓN TOTAL	**109.927.102**	**109.927.102**	

Membresía BIVE Asociados y Empleados año 2024	
CONCEPTO	**Beneficiarios**
Asociados y Beneficiarios Afiliados	7.402
Empleados y Beneficiarios Afiliados	310
Albergues y Alimentación	52
Orientación Jurídica	16
Acompañamiento Educativo	603
Gestiones con EPS	1.423
Préstamo Elementos Movilidad	1
TOTAL	**9.807**

Orientación Social BIVE:

Se efectuó proceso de orientación (Transversal para todos los programas) el cual consiste en asesorar y/o gestionar para los asociados y empleados los requerimientos que le sean negados o dilatados por la EPS, así la mismo la gestión de albergues para las personas que no tengan familiares o los recursos para su estadía en el sitio de las intervenciones médicas.

19. Jornadas de Salud – Asociados

En el año 2024 se ejecutaron las siguientes jornadas de salud:

Visión Cafetera: 10 jornadas, en las cuales se beneficiaron 134 asociados con el objetivo de facilitar la detección temprana y el tratamiento oportuno de enfermedades de refracción (gafas) y de ceguera mediante las consultas de optometría y consultas oftalmológicas.

De acuerdo con el resultado de las consultas, se definieron las formulaciones básicas, se entregaron los respectivos lentes y de acuerdo con los resultados se remiten los usuarios que requirieron exámenes prequirúrgicos y cirugía de pterigión, cataratas y procedimientos para el glaucoma.

Mujer Bive Tú Salud: 10 jornadas beneficiando a 120 mujeres a las que se les realizó examen clínico de mama, mamografía, citología, prueba de VPH, valoración riesgo cardiovascular, remisión a interconsulta y seguimiento para continuidad de los tratamientos.

Con Bive la Próstata si Importa: 9 jornadas y 201 beneficiarios con examen de antígeno prostático, seguimiento, interconsulta urología, exámenes especializados si son necesarios y seguimiento personalizado para el cumplimiento del tratamiento requerido.

TIPO DE RECURSO	Presupuesto Aprobado	Ejecución Total	Saldo por Ejecutar	Mayor Ejecución
Inversión FAIRTRADE (15 ¢ /USD)	70.000.000	120.000.000	0	50.000.000
Cofinanciación BIVE	67.434.764	67.434.764	0	0
INVERSIÓN TOTAL	**137.434.764**	**187.434.764**		

Jornadas de Salud año 2024						
Sucursal	**Beneficiarios**	**Mujeres**	**Hombres**	**Aporte Coop.**	**Aporte BIVE**	**TOTAL**
Arboleda	17	7	10	3.821.392	1.762.320	5.583.712
Bolivia	21	7	14	4.275.124	2.061.640	6.336.764
Florencia	16	6	10	3.437.526	1.617.460	5.054.986
Manzanares	65	19	46	18.330.541	8.734.110	27.064.651
Marquetalia	84	28	56	23.017.645	11.708.270	34.725.915
Montebonito	18	7	11	3.934.825	1.837.150	5.771.975
Pensilvania	33	7	26	6.190.747	3.472.160	9.662.907
Samaná	80	29	51	33.065.962	18.112.356	51.178.318
San Daniel	6	6	0	2.303.196	869.160	3.172.356
Chinchiná	21	8	13	2.687.178	2.802.655	5.489.833
Liborio	54	17	37	6.850.469	6.261.983	13.112.452
Neira	35	8	27	10.300.640	7.427.470	17.728.110
Palestina	5	3	2	508.910	573.875	1.082.785
TOTAL	**455**	**152**	**303**	**118.724.155**	**67.240.609**	**$ 185.964.764**
			Transporte	**1.275.845**	**194.155**	**$ 1.470.000**
TOTALES				**120.000.000**	**67.434.764**	**$ 187.434.764**

Jornadas de Salud año 2024										
Sucursal	**Visión Cafetera FASE I**		**Visión Cafetera II y III**		**Mujer BIVE tú Salud**		**Con BIVE la Próstata si Importa**		**TOTAL**	
	Beneficiarios	**Valor**	**Beneficiarios**	**Valor**	**Beneficiarias**	**Valor**	**Beneficiarios**	**Valor**	**Beneficiarios**	**Valor**
Arboleda	0	0	0	0	7	3.701.082	10	1.882.630	17	5.583.712
Bolivia	0	0	0	0	7	3.701.082	14	2.635.682	21	6.336.764
Florencia	0	0	0	0	6	3.172.356	10	1.882.630	16	5.054.986
Manzanares	0	0	6	9.828.800	18	9.517.068	41	7.718.783	65	27.064.651
Marquetalia	0	0	7	10.696.700	28	14.804.328	49	9.224.887	84	34.725.915
Montebonito	0	0	0	0	7	3.701.082	11	2.070.893	18	5.771.975
Pensilvania	0	0	1	1.255.250	7	3.701.082	25	4.706.575	33	9.662.907
Samaná	0	0	15	29.067.796	29	15.333.054	36	6.777.468	80	51.178.318
San Daniel	0	0	0	0	6	3.172.356	0	0	6	3.172.356
Chinchiná	19	4.114.583	2	1.375.250	0	0	0	0	21	5.489.833
Liborio	44	9.528.508	0	0	5	2.643.630	5	940.314	54	13.112.452
Neira	30	6.496.710	5	11.231.400	0	0	0	0	35	17.728.110
Palestina	5	1.082.785	0	0	0	0	0	0	5	1.082.785
TOTAL	**98**	**21.222.586**	**36**	**63.455.196**	**120**	**63.447.120**	**201**	**37.839.862**	**455**	**185.964.764**
ALCANCE	Consulta con optómetra, gafas, seguimiento y garantías. Remisiones para jornada oftalmología.		Consulta con oftalmología Exámenes, Seguimiento y Control cirugía de pterigión y Catarata Procedimientos Glaucoma		Examen clínico de mama, mamografía, citología, prueba de VPH. Valoración Riesgo Cardiovascular. Remisión e Interconsulta		examen de antígeno prostático Seguimiento, Interconsulta Urología Exámenes especializados si se requiere			

20. Plan Grupo Exequial – Asociados:

Con el fin de apoyar a los asociados y sus familiares en momentos tan difíciles como es la pérdida de un ser querido, la Cooperativa durante el año 2024, continuó con el servicio exequial mediante el Plan Corporativo con "Sercofun Caldas Ltda "Los Olivos".

Este programa cubre al asociado y a ocho familiares (Cónyuge, hijos, Padres, Hermanos, Padrastro, Madrastra, abuelos, primos, tíos, sobrinos, cuñados, nueras, yernos, suegros, hijastros, nietos y ahijados) con los servicios funerarios a nivel nacional, de velación e inhumación o cremación.

26.469 Afiliados Asociado y 8 Beneficiarios (Cónyuge, hijos, Padres, Hermanos, Padrastro, Madrastra, abuelos, primos, tíos, sobrinos, cuñados, nueras, yernos, suegros, hijastros, nietos y ahijados)	TIPO DE RECURSO	Presupuesto Aprobado	Ejecución Total	Mayor Ejecución
	Inversión FAIRTRADE (15 ¢ /USD)	49.347.112	84.128.368	34.781.256
	Fondo de Solidaridad Excedentes Año 2023	107.419.532	107.419.532	0
	Aporte Asociados (Copagos)	256.590.009	256.590.009	0
	INVERSIÓN TOTAL	**413.356.653**	**448.137.909**	

Sucursal	Titulares	Valor Comercial	Valor Cooperativa
Arauca	28	8.198.400	3.378.530
Arboleda	99	28.987.200	11.945.518
Bolivia	308	90.182.400	37.163.833
Chinchiná	176	51.532.800	21.236.476
Florencia	140	40.992.000	16.892.651
Manizales	370	108.336.000	44.644.864
Manzanares	531	155.476.800	64.071.413
Marquetalia	586	171.580.800	70.707.812
Montebonito	92	26.937.600	11.100.885
Neira	275	80.520.000	33.181.994
Palestina	80	23.424.000	9.652.944
Pensilvania	421	123.268.800	50.798.616
Samaná	608	178.022.400	73.362.372
T O T A L	**3.714**	**1.087.459.200**	**448.137.908**

21. Gastos Certificación FAIRTRADE

Corresponde a los costos de la auditoría de certificación. Es un rubro que se debe cancelar anualmente a FLOCERT mientras conservemos el estatus de certificación.

Gastos de Certificación 3.580 Euros	TIPO DE RECURSO	Presupuesto Aprobado	Ejecución Total	Mayor Ejecución
	Inversión FAIRTRADE (15 ¢ /USD)	15.000.000	16.339.576	1.339.576

22. Mejoramiento de la Infraestructura de Secado Solar de Café Fases III y IV:

Con el fin de facilitarle a los asociados mejorar la calidad del café que comercializan, obtener los sobreprecios de las certificaciones y de esta manera aumentar la rentabilidad de su unidad productiva, se implementó el programa "Mejoramiento de la Infraestructura de Secado Solar de Café" con el cual se entrega un incentivo de hasta $1.800.000 y hasta $1.900.000 para las fases III y IV, respectivamente para que el asociado adquiera los materiales y contrate la mano de obra, con el fin de mejorar la calidad de vida de su núcleo familiar y la economía en su área de influencia.

Con base en la inscripción de los asociados interesados en cada una de las sucursales, se realiza la calificación de acuerdo a criterios objetivos por parte de la Cooperativa (Habilidad, kilos vendidos, antigüedad, cumplimiento de compromisos y votación en la elección de delegados) y del Comité de Cafeteros (Densidad, edad promedio de los cafetales, porcentajes de área tecnificada, variedades resistentes, renovación en los últimos 5 años y del área de la finca dedicada a la producción en café) y los Comités Asesores de cada sucursal validan dichas calificaciones.

Los promotores de la Cooperativa realizan las visitas a finca, la verificación y consolidación de documentos (carpeta individual por cada beneficiario) y los registros fotográficos del antes y el después de la obra ejecutada, requisitos indispensables para la aprobación por parte del Comité Técnico (Cooperativa y Comité) y posterior pago del respectivo incentivo por parte de la Cooperativa.

CONVENIO	TIPO DE RECURSO	Presupuesto Aprobado	Ejecución Total	Beneficiarios	Saldo por Ejecutar
Fase III Conv. 2023-1135	Inversión FAIRTRADE (5 ¢ /USD)	140.534.761	139.970.800	73	563.961
Fase IV Conv. 2024-0505	Inversión FAIRTRADE (5 ¢ /USD)	169.918.122	78.539.500	73	91.378.622
	Cofinanciación Comité de Cafeteros	60.000.000	60.000.000		0
Fase IV Conv. 2024-0508	Inversión FAIRTRADE (Rend. Fros 2023)	251.414.610	0	37	251.414.610
	Cofinanciación Comité de Cafeteros	70.000.000	70.000.000		0
TOTAL Inversión FAIRTRADE (5 ¢ /USD)		**561.867.493**	**218.510.300**	**183**	**343.357.193**
TOTAL Cofinanciación Comité de Cafeteros		**130.000.000**	**130.000.000**	**0**	**0**
TOTAL PROGRAMA		**691.867.493**	**348.510.300**	**183**	**343.357.193**

En el primer semestre del año 2025, se terminará de ejecutar la fase IV de los convenios 2024-0505 (Prima Social) y 2024-0508 (Rendimientos Financieros 2023) firmados con el Comité de Cafeteros.

En el año 2024 se otorgaron 183 incentivos, así:

Sucursal	BENEFICIARIOS POR CONVENIO				Incentivo
	2023-1135	2024-0505	2024-0508	TOTAL	
Arboleda	1	1		2	3.700.000
Bolivia	6	9	2	17	29.800.000
Chinchiná	5	1	1	7	12.800.000
Florencia	3	8	0	11	20.481.000
Manizales	8	2	5	15	27.700.000
Manzanares	9	7	6	22	40.900.000
Marquetalia	8	17	10	35	65.700.000
Montebonito	3	0	0	3	5.400.000
Neira	5	13	6	24	44.890.000
Palestina	0	5	1	6	11.268.500
Pensilvania	11	0	0	11	19.800.000
Samaná	14	10	6	30	57.500.000
TOTAL	73	73	37	183	339.939.500
			Visitas	112	8.176.000
			Placas	94	394.800
			INVERSIÓN TOTAL		348.510.300

23. Apoyo a la Renovación de Cafetales – Plan de Mejoramiento de la Productividad de la Zona Oriente.

La Cooperativa consciente de la importancia de la renovación de cafetales envejecidos, el desarrollo de actividades de asistencia técnica y de fortalecimiento cultural mediante la sensibilización a los caficultores sobre los beneficios que representan los ciclos de renovación (áreas renovadas/año) y la disminución del área en variedades susceptibles, se firmó y ejecutó el acuerdo de voluntades 2024-0424 del "Plan para el mejoramiento de la productividad de la zona oriente del departamento de Caldas – PMPZO Fase III con el Comité de Cafeteros de Caldas, para contribuir a mejorar variables claves de la caficultura como son la edad, densidad de siembra, ciclos de renovación, variedades resistentes y por ende la rentabilidad de las fincas cafeteras de los asociados.

Por lo anterior, una vez recibido el informe del Comité de Cafeteros correspondiente a la visita de verificación de las respectivas renovaciones, la Cooperativa procede a entregar los fertilizantes de acuerdo con el valor reportado.

Sucursal	Beneficiarios	Plantas	Incentivo
Arboleda	9	11.661	5.830.500
Bolivia	44	61.116	30.558.000
Florencia	18	21.409	10.704.500
Manzanares	90	159.120	79.560.000
Marquetalia	139	195.880	97.940.000
Montebonito	2	2.968	1.484.000
Pensilvania	45	58.798	29.399.000
Samaná	78	89.048	44.524.000
TOTAL	425	600.000	300.000.000

TIPO DE RECURSO	Presupuesto Aprobado	Ejecución Total	Saldo por Ejecutar
Inversión FAIRTRADE (5 ¢ /USD)	300.000.000	300.000.000	0

24. Café Seguro NESPRESSO FAIRTRADE – Farmer Future

Mediante esta iniciativa, se busca fortalecer la resiliencia de las familias cafeteras, brindándoles protección económica ante los desafíos derivados de los eventos climáticos dados por exceso y/o por deficiencia de lluvias que puedan afectar la estabilidad y rentabilidad de sus cultivos y la continuidad de su actividad productiva

TIPO DE RECURSO	Presupuesto Aprobado	Ejecución Total	Mayor Ejecución
Inversión FAIRTRADE (10 ¢ /USD)	493.854.652	549.291.039	55.436.387

Sucursal	Beneficiarios	Hectáreas	Total Póliza	Vr. Asumido Coop.	Indemnizac.
Arboleda	48	70,53	56.142.794	5.767.107	1.932.962
Bolivia	210	480,82	382.677.351	41.916.518	3.753.071
Manizales	15	53,2	42.241.504	14.405.615	833.430
Manzanares	335	915,08	728.415.575	155.025.597	0
Marquetalia	442	872,2	694.166.046	96.105.159	29.694.917
Montebonito	15	39,4	31.360.707	4.992.643	0
Neira	225	867,23	690.160.178	180.331.232	4.021.770
Pensilvania	248	531,08	422.706.271	50.747.152	0
TOTAL	**1.538**	**3.829,54**	**3.047.870.426**	**549.291.023**	**40.236.150**

A continuación, se presenta el presupuesto y los programas ejecutados en el año 2024 con recursos de la certiciación FAIRTRADE, recursos propios de la Cooperativa, Fondo de Solidadridad provenientes de los excentes 2023, cofinanciación otras entidades y copagos de asociados:

PROGRAMA APROBADO POR ASAMBLEA GENERAL	Presupuesto Aprobado	Recursos FAIRTRADE		Otros Aportes Convenios o Recursos Coop.	Total Presupuesto Ejecutado	Cant. de Beneficiarios	Beneficio por Asociado	Porcentaje Ejecutado
		Presupuesto Ejecutado	Saldo Presupuesto					
Implement. y Seguim. Plan Manejo Ambiental	580.815.011	566.733.939	14.081.072		566.733.939	3.714	152.594	98%
Capacitación Organismos Directivos y Empleados	15.000.000	0	15.000.000		0	996	0	0%
Capacitación Asociados y Reuniones Informativas	150.892.897	117.859.761	33.033.136	22.200.000	140.059.761	2.430	57.638	93%
Jornadas Veterinarias	26.000.000	23.914.119	2.085.881	0	23.914.119	506	47.261	92%
Convenios de Capacitación para Asociados	78.255.000	64.132.322	14.122.678	0	64.132.322	233	275.246	82%
Apoyo Mujer Caficultora	33.000.000	33.000.000	0	152.706.900	185.706.900	234	793.619	563%
Proyecto Miraflores	183.333.600	218.367.801	-35.034.201	0	218.367.801	102	2.140.861	119%
Universidad en el Campo "Escuela Nueva"	27.000.000	27.000.000	0	2.342.772	29.342.772	7	4.191.825	109%
Participación Coordinadora Colombiana Comercio Justo	5.000.000	4.205.022	794.978	0	4.205.022	3.714	1.132	84%
Implementación Programa NESPRESSO AAA	418.147.639	976.422.271	-558.274.632		976.422.271	1.817	537.382	234%
Auxilio por muerte de asociado o cónyuge	204.100.000	163.040.000	41.060.000		163.040.000	47	3.468.936	80%
Pensión Subsidiada - BEPS	10.608.000	9.724.000	884.000		9.724.000	17	572.000	92%
BEPS - Nespresso AAA	493.854.652	493.854.686	-34	393.674.074	887.528.760	866	1.024.860	180%
Bienestar Social Asociados y Empleados	16.900.000	11.166.499	5.733.501	0	11.166.499	45	248.144	66%
Saneamiento Básico	165.000.000	153.639.746	11.360.254	215.648.949	369.288.695	118	3.129.565	224%
Equipos de Protección Personal-EPP	30.000.000	29.908.199	91.801		29.908.199	140	213.630	100%
Bodegas para Almacenamiento de Agroquímicos	20.000.000	25.500.000	-5.500.000	11.250.000	36.750.000	150	245.000	0%
BIVE S.A.S-Convenio Asociados y Empleados	90.000.000	90.000.000	0	22.042.914	112.042.914	7.712	14.528	124%
Jornada de Salud-Asociados	70.000.000	120.000.000	-50.000.000	67.434.764	187.434.764	455	411.945	268%
Plan Exequial Grupal Asociados	49.347.112	84.128.368	-34.781.256	364.009.541	448.137.909	3.714	120.662	908%
Gastos de Certificación	15.000.000	16.339.576	-1.339.576	0	16.339.576	3.714	4.399	109%
Mejoramiento Infraestructura de Secado Solar de Café	310.452.883	218.510.300	91.942.583	130.000.000	348.510.300	183	1.904.428	112%
Apoyo a la Renovación de Cafetales	300.000.000	300.000.000	0		300.000.000	425	705.882	100%
Seguro de Cosecha - Nespresso AAA	493.854.652	549.291.039	-55.436.387		549.291.039	1.538	357.146	111%
Viveros	7.484.093	2.209.517	5.274.576		2.209.517	3.714	595	30%
T O T A L	**3.794.045.539**	**4.298.947.165**	**-504.901.626**	**1.381.309.914**	**5.680.257.079**	**36.591**	**155.236**	**150%**

25. Créditos

En el año 2024 se prestaron los siguientes servicios de crédito de Solidaridad y de Mejora Económica, así como los anticipos para la adquisición de fertilizantes (FERTICAFE y FERTICOOP:

CREDITOS 2024										
SUCURSAL	FERTICOOP		FERTICAFÉ		Crédito para Mejora Económica		Crédito Solidaridad		T O T A L	
	Cant.	Valor	Cant.	Valor	Cant.	Valor	Cant.	Valor	Cant.	Valor
Arauca	0	0	3	31.925.000	1	15.000.000	0	0	4	46.925.000
Arboleda	0	0	28	31.368.500	8	11.700.000	2	2.800.000	38	45.868.500
Bolivia	18	37.976.945	201	251.781.050	1	2.000.000	4	4.200.000	224	295.957.995
Chinchiná	6	19.630.000	32	160.020.000	8	17.775.500	1	1.050.000	47	198.475.500
Florencia	19	18.742.000	35	26.475.020	19	18.920.000	1	620.000	74	64.757.020
La selva	2	17.700.000	1	2.180.000	0	0	0	0	3	19.880.000
Liborio	9	26.286.550	63	177.150.700	9	55.659.887	0	0	81	259.097.137
Manzanares	37	86.109.235	203	332.659.994	9	11.484.000	2	1.040.000	251	431.293.229
Marquetalia	53	61.760.530	280	360.175.520	24	31.400.000	0	0	357	453.336.050
Montebonito	9	20.466.000	61	104.952.100	5	4.845.000	0	0	75	130.263.100
Neira	10	38.116.550	77	210.103.320	10	28.029.140	0	0	97	276.249.010
Palestina	4	42.242.900	10	27.252.000	0	0	0	0	14	69.494.900
Pensilvania	17	31.061.000	206	273.987.800	2	3.500.000	3	2.600.000	228	311.148.800
Samaná	47	61.359.475	380	358.698.200	34	33.530.000	7	5.300.000	468	458.887.675
San Daniel	5	11.300.000	70	88.002.000	2	2.550.000	0	0	77	101.852.000
TOTAL	**236**	**472.751.185**	**1.650**	**2.436.731.204**	**132**	**236.393.527**	**20**	**17.610.000**	**2.038**	**3.163.485.916**

ASPECTOS SOCIALES

Es muy gratificante presentar el gran impacto que tiene la cooperativa en los asociados y en la comunidad del área de influencia, como se pudo evidenciar en la presentación de los programas y servicios prestados durante el año 2024.

Los aportes sociales de la cooperativa aumentaron en $741 millones, al pasar de $9.678 en el año 2023 a $10.419 en el año 2024.

De otra parte, en el año 2024 la Cooperativa cerró con 3.714 asociados, ingresaron 198 asociados con aportes sociales por $84.396.935, los cuales tuvieron el visto bueno del Oficial de Cumplimiento SARLAFT y del Sistema de Control interno de Comercio Justo, de acuerdo con las visitas de los promotores. Así mismo, se aprobó el retiro 105 asociados que tenían en aportes $200.028.940.

CAC	ASOCIADOS				APORTES	
	2.023	INGRESOS	RETIROS	2.024	$ INGRESOS	$ RETIROS
Arauca	29	0	1	28	0	12.709.009
Bolivia	290	21	3	308	8.929.600	5.408.429
Chinchiná	169	13	6	176	13.781.639	24.605.937
Liborio	353	23	6	370	10.435.110	13.254.529
Manzanares	510	27	6	531	10.911.651	5.194.158
Marquetalia	603	6	23	586	1.799.328	33.172.363
Neira	263	21	9	275	8.389.192	18.821.504
Palestina	78	5	3	80	5.100.508	11.676.112
Pensilvania San Daniel	409	21	9	421	8.164.411	15.708.778
Samaná	593	37	22	608	7.793.991	32.711.479
Montebonito	97	1	6	92	436.555	7.893.870
Arboleda	79	21	1	99	7.773.067	1.806.496
Florencia	148	2	10	140	881.883	17.066.276
TOTAL	**3.621**	**198**	**105**	**3.714**	**84.396.935**	**200.028.940**
DIFERENCIA		**93**			**-115.632.005**	

Los motivos del retiro de los asociados durante el año 2024 fueron:

MOTIVOS DEL RETIRO AÑO 2024

MOTIVO DEL RETIRO	Cantidad Retiros	Porcentaje
Venta de Finca	45	43%
Fallecimiento	35	33%
Voluntario	12	11%
Excluido por Consejo	5	5%
Cambio de Cultivo	3	3%
Traslado de Aportes	3	3%
Razones económicas	1	1%
Vende Café húmedo	1	1%
TOTAL RETIROS	**105**	**100%**

Agradecemos a todos los aliados que apoyaron nuestra gestión durante el año 2024, como lo fueron, la Federación Nacional de Cafeteros, El Comité Departamental de Cafeteros de Caldas, Almacafé, Expocafé, Buencafé Liofilizado de Colombia, Sucafina, Cafexport, Banco de Occidente, Davivienda, Bancolombia, Banco Agrario, Av Villas, BBVA, Sudameris, SURA, Marsh y muy especialmente les agradecemos a los asociados, la Junta de Vigilancia, los Comités Asesores y los Comités especiales quienes contribuyeron para que los resultados del año hayan sido de un impacto social, ambiental y financiero satisfactorio.

RUBÉN MEJÍA GÓMEZ
Presidente
Consejo de Administración

CARLOS ANDRÉS JARAMILLO ROZO
Gerente



Capítulo 3

INFORME
JUNTA DE VIGILANCIA

Cooperativa de Caficultores de Manizales | TODOS SOMOS PARTE

Señoras y señores:

Un afectuoso saludo de parte de la Junta de Vigilancia de la Cooperativa de Caficultores de Manizales, a la Quincuagésima Primera Asamblea General Ordinaria de Delegados. Esperamos que esta importante reunión contribuya a fortalecer aún más la Cooperativa y se tomen las decisiones pertinentes para continuar con el enfoque que se la ha venido dando en pro del bienestar de todos los caficultores de su área de influencia.

Dentro del marco de nuestras funciones, destacamos lo siguiente:

Aspectos Sociales:

a. Verificamos la habilidad de los asociados de acuerdo con lo estipulado por el Consejo de Administración en el acuerdo No 001 del 27 de enero de 2025.

b. Estuvimos informados sobre los programas sociales y servicios de la Cooperativa durante el año 2024, a los cuales se les hizo seguimiento, permitiéndonos evidenciar un buen balance social. Así mismo Estuvimos atentos a las medidas y gestiones de la Administración de la Cooperativa para garantizar la prestación de los servicios a los asociados y caficultores en general, de acuerdo con los lineamientos respectivos.

c. Nuevamente, destacamos la labor de los promotores de campo, lo que le permite a la Cooperativa tener contacto directo con los asociados, darles acompañamiento y asesoría respecto a sus deberes, derechos, servicios y en el cumplimiento de sus compromisos, entre ellos los requeridos por las diferentes certificaciones y sellos.

d. A través de la lectura de las actas, conocimos las necesidades, observaciones y sugerencias, expresadas por los Comités Asesores de Administración y velamos por que fuesen atendidas de acuerdo con su viabilidad y posibilidades. Les reconocemos a los Comités Asesores su compromiso con la Cooperativa y el ser un importante canal de comunicación de los asociados con la administración y los directivos de la Cooperativa.

e. Fuimos informados sobre la forma de la selección de los beneficiarios de los programas de la cooperativa, especialmente los que se realizan con recursos del Premio Social FAIRTRADE.

f. Destacamos el gran aporte para el bienestar de las familias cafeteras, que brinda la certificación de Comercio Justo “FAIRTRADE”, mediante los diferentes programas sociales aprobados por la Asamblea General, que impactan significativamente a los asociados de menores ingresos. Así mismo, resaltamos que la Administración de la Cooperativa, mensualmente nos mantuvo informados, tanto, de los recursos que ingresan por concepto de Prima Social FAIRTRADE, como, de la ejecución de estos en los programas aprobados por la Asamblea General de Delegados.

Aspectos Estatutarios y Reglamentarios:

a. La Junta de Vigilancia veló porque en los actos de los órganos de Administración se cumplieran las prescripciones legales, estatutarias y reglamentarias, en especial a los principios cooperativos.

b. De acuerdo con lo estipulado en los Estatutos de la Cooperativa y en el Reglamento de la Junta de Vigilancia, en el transcurso del año 2024, fuimos informados por la Gerencia de las actuaciones de los organismos Directivos y Administrativos de la Cooperativa.

c. Atendimos los diferentes reclamos y sugerencias manifestadas por los Comités Asesores, asociados y caficultores.

d. La Gerencia constantemente nos presentó información de la situación del sector caficultor y de la cooperativa, en aspectos administrativos, comerciales, financieros y sociales.

e. Nos reunimos con la Revisoría Fiscal, quién nos presentó varios informes que abarcan las diferentes áreas y aspectos de la Cooperativa y así mismo nos aclaró las inquietudes que tuviéramos respecto a dichos informes y sobre los demás aspectos relevantes de la Cooperativa. Así mismo destacamos la presencia constante en las reuniones de la Junta de Vigilancia de la Revisora Fiscal Principal, Doctora Claudia Isabel Henao Castrillón.

f. Resaltamos la importancia de las sugerencias que los Comités Asesores hacen a través de sus actas, al Consejo de Administración, respecto a la exclusión de algunos asociados que incumplen obligaciones, no demuestran voluntad de cumplirlas y que adicionalmente incumplen los deberes estatutarios para seguir siendo asociados, así mismo destacamos la decisión por parte del Consejo de Administración de acatar dichas sugerencias pues con esas medida se minimizan riesgos en las diferentes certificaciones que tiene la Cooperativa y sus programas y servicios se enfocan en los asociados que realmente merecen recibirlos.

g. Fuimos conocedores de las modificaciones y ajustes a los reglamentos, procedimientos y programas de la cooperativa y estuvimos atentos a la socialización oportuna de los mismos.

h. Estuvimos pendientes del cumplimiento de los estatutos, especialmente en lo referente al régimen de inhabilidades, incompatibilidades y prohibiciones.

i. Fuimos informados sobre los trámites de las proposiciones presentadas en la Asamblea General, las cuales fueron delegadas para estudio del Consejo de Administración.

j. En las reuniones de la Junta de Vigilancia, tuvimos acceso a las actas del Consejo de Administración que ya habían sido aprobadas y pudimos constatar los temas tratados y la firma de estas.

k. Consideramos pertinente afianzar aún más nuestro sentido de pertenecía con la Cooperativa, apoyando y velando por el cumplimiento de los criterios de todas las certificaciones, principalmente la de Comercio Justo FAIRTRADE, a la cual le reconocemos el inmenso aporte que viene ofreciendo a toda la base social de la Cooperativa.

l. Certificamos, como miembros activos de la Junta de Vigilancia, que la Cooperativa cuenta con Estatutos, Reglamentos, instructivos y demás normativas que regulan sus actividades.

Otros Aspectos:

a. Del 5 al 9 de febrero de 2024, se recibió auditoría anunciada por parte de la señora, Cristina Reising, en la cual se presentaron cuatro no conformidades menores, las cuales fueron cerradas satisfactoriamente y recibimos la decisión de certificación hasta el 19 de septiembre de 2028.

b. Le sugerimos al Consejo de Administración que en el acuerdo de habilidad se estipule que para que los delegados puedan ser convocados a la reunión de la Asamblea hayan quedado hábiles el último día de laboral del año anterior.

c. Resaltamos la decisión tomada por el Consejo de Administración de reconocerle una bonificación a los funcionarios de la Cooperativa como estímulo al excelente y arduo trabajo realizado durante el año 2024.

d. El año anterior se le sugirió al Consejo de Administración revisar los requisitos para que los asociados se puedan beneficiar de los auxilios en fertilizante, pues consideramos que incentivar a los asociados con solo haber vendido una cantidad igual o superior a 150 kilos es una cantidad muy baja.

e. Le agradecemos al Consejo de Administración la invitación a reuniones conjuntas ya que permiten la interacción directa entre los estamentos, profundizar y conocer los temas más relevantes de la Cooperativa y hacer sugerencias respecto a los mismos y propuestas para que sean estudiadas e implementadas si a bien lo consideran.

f. La Junta de Vigilancia recomienda que la distribución de excedentes y reliquidaciones sean dirigidos únicamente para los asociados que se encontraran hábiles al 15 de enero del presente año, como quedó estipulado en el acuerdo de habilidad y que para los años posteriores sean dirigidos a los asociados que hubieran quedado hábiles al 31 de diciembre del año objeto de distribución de excedentes.

Consideramos importante resaltar los siguientes aspectos de la Cooperativa referentes al año 2024:

a. Felicitamos a la Administración y a los Funcionarios de la Cooperativa por los buenos resultados económicos y sociales presentados el año anterior y por la puesta en marcha de los proyectos de la tienda de café en Chinchiná, la exportación de café excelso y la comercialización de agro insumos, los cuales fueron apoyados y aprobados por el Consejo de Administración.

b. La importancia de continuar certificados en los diferentes sellos (FAIRTRADE, Café Practices, 4C, Rainforest e Impact) y contar con fincas pertenecientes al programa Nespresso AAA.

c. Destacamos la acogida que tiene entre los asociados la entrega de fertilizantes con recursos provenientes de la destinación de parte de los excedentes cooperativos y las reliquidaciones durante el año, lo que se traduce en un gran aporte para mejorar la calidad del café, lo que a su vez se ve reflejado en mayores ingresos para los asociados.

d. Reiteramos el llamado a todos los asociados y a los funcionarios de la Cooperativa para que cuidemos y valoremos la Certificación de Comercio Justo FAIRTRADE, que tantos beneficios le trae a la Cooperativa y a la comunidad de su área de influencia.

Por último, agradecemos a las personas e instituciones que apoyaron nuestra labor, la cual hemos realizado buscando el crecimiento sostenible de nuestra querida Cooperativa.

Muchas gracias.

JOSÉ OTAÍN RESTREPO PÉREZ
Presidente



Capítulo 4

BALANCE SOCIAL

Cooperativa de Caficultores de Manizales

TODOS SOMOS PARTE

COOPERATIVA DE CAFICULTORES DE MANIZALES

RESUMEN BALANCE SOCIAL 2024

No	PROGRAMA O SERVICIO	RECURSOS	Número de Participantes	Presupuesto Invertido FAIRTRADE	Aporte Cofinanciación Cooperativa	Aporte Asociado Cofinanciación otras entidades	Créditos 2024	OBSERVACIONES
1	Implementación y Seguimiento Plan de Manejo Ambiental	Premio Social FT (15 ¢/USD)	3.714	566.733.939	0	0	0	• Promotores de Campo - 3017 visitas a Fincas y/o Talleres a Caficultores
1.1	Jornadas de Recolección de Envases de Agroquímicos	Colecta Gestión Ambiental	409	0	Difusión y Recepción	0	0	• 33 Jornadas • 10.257 kilos Recolectados
2	Capacitación Organismos Directivos y Empleados	Premio Social FT (15 ¢ /USD)	996	0	0	0		• Entre directivos y funcionarios de la Cooperativa fueron capacitadas 996 personas durante el año 2024
3	Capacitación Asociados y Reuniones Informativas FAIRTRADE	Premio Social FT (15 ¢ /USD)	2.430	117.859.761	22.200.000	0	0	• Video Reuniones Informativas año 2024 • Rifa de 323 sacos de Fertilizantes
4	Jornadas Veterinarias	Premio Social FT (15 ¢ /USD)	506	23.914.119	0	0	0	• 4.998 Animales atendidos en 16 jornadas
5	Convenio para capacitación Asociados	Premio Social FT (15 ¢ /USD)	233	64.132.322	0		0	**Asesoría Jurídica Asociados y Empleados (Analista Jurídico))** • BEPS, • Derecho Civil. Ambiental, Laboral y Penal • Quejas, •Trámites Notariales, Pensión, PSAP • Tutela • Victimas
6	Programa Apoyo Mujer Caficultora	inversión FAIRTRADE (Reliquidaciones) Cofinanciación Otras Entidades	234	33.000.000	0	152.706.900	0	• 234 Mujeres beneficiadas • 21 Viveros • 10 Consejos Participativos • 49.800 Árboles sembrados y Mantenimiento a 80.682
7	Proyecto Miraflores (Villamaría)	Programa Miraflores (20 ¢ /USD)	102	218.367.801	0	0	0	• 102 Productores en el Programa • 12 Análisis de Suelos • 30 Entregas de Semillas • 17 Fosas 40 EPP • Asistencia Técnica • App Costos.
8	Universidad en el Campo "Escuela Nueva"	Premio Social FT (15 ¢ /USD)	7	27.000.000	0	2.342.772	0	• 7 Jóvenes en el programa Técnico Profesional en Operación de Empresas Turísticas
9	Participación Coordinadora Colombiana Comercio Justo	Premio Social FT (15 ¢ /USD)	3.714	4.205.022	0	0	0	• Asistencia y Acompañamiento FAIRTRADE
10	Implementación Programa NESPRESSO AAA	NESPRESSO AAA (10 ¢ /USD)	1.817	976.422.271				• Se capacitaron Asociados del programa Nespresso de los municipios de Manzanares, Neira Marquetalia, Samaná y Pensilvania.

11	Auxilio por muerte de asociado o cónyuge	Premio Social FT (15 ¢ /USD)	47	163.040.000	0	0	0	• 35 Auxilio por muerte Asociado $132.680.000 • 12 Auxilios Muerte Cónyuge $ 30.360.000
12	Programa Pensión Subsidiada BEPS	Premio Social FT (15 ¢/USD)	17	9.724.000		0	0	• 17 Asociados en Pensión Subsidiada
		NESPRESSO FT Farmer Future (10 ¢/USD)	866	493.854.686		0	0	• 866 Asociados en BEPS
		Campaña Order & Care				393.674.074	0	
13	Bienestar Social Asociados y Empleados	Premio Social FT (15 ¢ /USD)	45	11.166.499	0	0	0	• Cabaña Centro Vacacional para 3 asociados con 5 familiares • Transporte finca al Centro Vacacional y regreso a la finca. • Auxilio para Alimentación. • Seguro de Accidentes. • Se invirtieron en aguinaldos para los colaboradores
14	**Saneamiento Básico Ambiental** Saneamiento Básico Tratamiento Aguas Mieles	Premio Social FT (15 ¢ /USD)	62	153.639.746	0	144.766.000	0	**Saneamiento Básico Ambiental** Sistemas Sépticos y Casetas Sanitarias
		Comité de Cafeteros de Caldas						
		EXPOCAFE y WRM The Blue Coffee Bean	56			87.031.392		**Tratamiento Aguas Mieles**
15	Tratamientos de Aguas Residuales en el Beneficio del Café y Control de Erosión	inversión FAIRTRADE (Reliquidaciones)	3.714	2.209.517	0	0	0	Vivero demostrativo pasto vetiver Punto de Compra la Selva Filtros verdes y barreras vivas
16	Equipos Protección Personal-EPP	Premio Social FT (15 ¢ /USD)	140	29.908.199	0	0	0	• 140 EPP Adquiridos y 68 entregados a los Asociados
17	Bodegas Almacenamiento de Agroquímicos	Premio Social FT (15 ¢ /USD)	150	25.500.000	0	0	0	• 150 Bodegas Adquiridas y 28 entregadas a los asociados
18	Programa de Salud BIVE Asociados y Empleados	Premio Social FT (15 ¢ /USD)	7.712	90.000.000	0	19.927.102	0	• Asociados y beneficiarios 7.402 • Empleados y Beneficiarios 310 • Orientación Jurídica, gestión con EPS,Acompañamiento Educativo • Albergues y Alimentación
19	Jornadas de Salud BIVE	Premio Social FT (15 ¢ /USD)	455	120.000.000	0	67.434.764	0	**Fundación BIVE** • Visión cafetera fase I, II y III, Mujer Bive tu salud, con Bive la próstata si importa 455 Beneficiados
20	Plan Exequial Grupal Asociados	Premio Social FT (15 ¢/USD)	3.714	84.128.368			0	• Asociado y 8 Beneficiarios 3.714 Titulares + 22.755 beneficiarios Total Afiliados 26.649
		Fondo Solidaridad Excedentes 2023			107.419.532			
		Aporte Asociados (COPAGOS)				256.590.009		
21	Gastos de Certificación FAIRTRADE	Premio Social FT (15 ¢/USD)	3.714	16.339.576	0	0	0	• Cuota Anual de Certificación Fairtrade (Auditoría)

23	Plan de Mejoramiento de la productividad de la Zona Oriente	Premio Social FT (5 ¢ /USD)	425	300.000.000	0	0	0	• 600.000 Plantas sembradas de variedades entrega de fertilizante en la Cooperativa
24	Seguro de Cosecha	NESPRESSO FT Farmer Future (10 ¢/USD)	1.538	549.291.039	0	0	0	• Exceso o déficit de lluvia • Indemnizaciones año 2024 $40.236.150
25	Crédito de Solidaridad	**Cooperativa**	20				17.610.000	• Tasa 0,25%
26	Crédito de Mejora Económica		132				236.393.527	• Tasa 1%
27	Anticipo FERTICAFE		1.650				2.436.731.204	• Tasa 0,7%
28	Anticipo FERTICOOP		236				472.751.185	• Tasa 1,2%
T O T A L			**39.038**	**4.298.947.165**	**129.619.532**	**1.254.473.013**	**3.163.485.916**	
					Inversión Social		**5.683.039.710**	
					Servicio de Crédito		**3.163.485.916**	
					TOTAL		**8.846.525.626**	

RUBÉN MEJÍA GÓMEZ
Presidente
Consejo de Administración

CARLOS ANDRÉS JARAMILLO ROZO
Gerente